ಕರ್ನಾಟಕ ಶಾಲಾ ಗುಣಮಟ್ಟ ಮೌಲ್ಯಾಂಕನ ಮತ್ತು ಅಂಗೀಕರಣ ಪರಿಷತ್ತು (ಕೆ.ಎಸ್.ಕ್ಯು.ಎ.ಎ.ಸಿ) ನ ಉಗಮದ ಹಿನ್ನೆಲೆ:–

2005–06 ನೇ ಸಾಲಿನಲ್ಲಿ ಪ್ರಾಥಮಿಕ ಮತ್ತು ಪ್ರೌಢಶಾಲೆಗಳ ಗುಣಮಟ್ಟವನ್ನು ನಿರ್ಧರಿಸಲು ಕರ್ನಾಟಕ ಸರ್ಕಾರವು "ಕರ್ನಾಟಕ ಶಾಲಾ ಗುಣಮಟ್ಟ ಮೌಲ್ಯಾಂಕನ ಸಂಸ್ಥೆ" (ಕೆ.ಎಸ್.ಕ್ಯು.ಎ.ಒ) ಯನ್ನು ಹುಟ್ಟುಹಾಕಿತು. ಈ ಸಂಸ್ಥೆಯು 2008–09 ನೇ ಸಾಲಿನವರೆಗೂ ಪ್ರತಿ ವರ್ಷವೂ ವಿವಿಧ ತರಗತಿಗಳ ಎಲ್ಲಾ ವಿದ್ಯಾರ್ಥಿಗಳ ಮೌಲ್ಯಾಂಕನ ಮಾಡುವುದರ ಮೂಲಕ **ಶಾಲೆಯ ಕಲಿಕಾ ಗುಣಮಟ್ಟವನ್ನು** ನಿರ್ಧರಿಸುತಿತ್ತು. ಶಾಲೆ, ಬ್ಲಾಕ್, ಜಿಲ್ಲೆ ಹಾಗೂ ರಾಜ್ಯ ಹಂತಗಳ ಟೆಂಪ್ಲೇಟ್ಸ್‌ಗಳನ್ನು ರಚಿಸಿ ಎಲ್ಲಾ ಹಂತಕ್ಕೂ ನೀಡಲಾಗುತ್ತಿತ್ತು. ಆಯಾ ಹಂತಗಳಲ್ಲಿ ವಿಶ್ಲೇಷಣಾತ್ಮಕ ವರದಿಗಳನ್ನು ರಚಿಸಿಕೊಳ್ಳಲು ಕ್ರಮ ಕೈಗೊಳ್ಳಲಾಗುತ್ತಿತ್ತು. ಕೆ.ಎಸ್.ಕ್ಯು.ಎ.ಒ ನ ಈ ಕಾರ್ಯದಿಂದ ಶಿಕ್ಷಣ ವ್ಯವಸ್ಥೆಯಲ್ಲಿ, ಕಲಿಕಾ ಪ್ರಕ್ರಿಯೆಯಲ್ಲಿ, ಪಠ್ಯವಸ್ತುವಿನಲ್ಲಿ ಇರುವ ಸಬಲತೆ (ಒಳ್ಳೆಯ ಅಂಶಗಳು) ಹಾಗೂ ದುರ್ಬಲತೆಗಳ ಅರಿವುಂಟಾದ ಪರಿಣಾಮವಾಗಿ **ಪರಿಹಾರ ಬೋಧನೆ, SAP, CAP** ನಂತಹ ಕಾರ್ಯಕ್ರಮಗಳು ಜಾರಿಯಲ್ಲಿ ಬಂದವು.

ಕೆ.ಎಸ್.ಕ್ಯು.ಎ.ಒ ಸಂಸ್ಥೆಯು ಕಲಿಕಾ ಸಾಧನೆಯೊಂದರಿಂದಲೇ ಶಾಲೆಯ ಗುಣಮಟ್ಟವನ್ನು ನಿರ್ಧರಿಸುತ್ತಿರುವ ಕ್ರಮವನ್ನು ಅನೇಕ ಶಿಕ್ಷಣ ತಜ್ಞರು, ಎನ್.ಜಿ.ಒ ಗಳು ಹಾಗೂ ಸಂಪನ್ಮೂಲ ವ್ಯಕ್ತಿಗಳು ಪ್ರಶ್ನಿಸುತ್ತಾ ಕಲಿಕಾ ಸಾಧನೆಯೊಂದರಿಂದಲೇ ಶಾಲೆಯ ಸಮಗ್ರ ಸಾಧನೆಯನ್ನು ನಿರ್ಧರಿಸಲು ಸಾಧ್ಯವಿಲ್ಲ. ಅದೊಂದನ್ನೇ ಮಾನದಂಡವಾಗಿ ಒಪ್ಪಿಕೊಳ್ಳಲು ಆಗದು. ಕಲಿಕೆಯ ಸಾಧನೆಯು ಶಾಲಾ ಸನ್ನಿವೇಶದಲ್ಲಿನ ವಿವಿಧ ಅಂಶಗಳಿಂದ ಪ್ರಭಾವಿಸಲ್ಪಟ್ಟಿದ್ದು ಮತ್ತು ಬದಲಾವಣೆ ಹೊಂದುತ್ತಲೇ ಇರುತ್ತದೆ. ಶಾಲೆಯೊಂದು ಸಮುದಾಯ ಕೇಂದ್ರಿತ ಪ್ರಜಾಸತ್ತಾತ್ಮಕ ವ್ಯವಸ್ಥೆಯಾಗಿದ್ದು, ಕಲಿಕೆಯ ಸಾಧನೆಯಲ್ಲಿ ವಿವಿಧ ಭಾಗೀದಾರರ ಒಲವು ಮತ್ತು ಸಹಭಾಗಿತ್ವ ಅಗತ್ಯವಾಗಿದೆ. **ಶಾಲೆಯೊಂದು ಸಂಸ್ಥೆಯಾಗಿರುವುದರಿಂದ ಅಲ್ಲಿನ ಆಡಳಿತಾತ್ಮಕ, ಶೈಕ್ಷಣಿಕ, ನಾಯಕತ್ವ ಹಾಗೂ ಸಮುದಾಯ ಆಧಾರಿತ ಆಯಾಮಗಳು ಪ್ರಗತಿಯ ಹೆಜ್ಜೆಯಲ್ಲಿ ಮುಖ್ಯವೆನಿಸಿಕೊಳ್ಳುತ್ತದೆ.** ಸಂಪನ್ಮೂಲಗಳ ಕ್ರೋಢೀಕರಣ ಮತ್ತು ಅದರ ಸದ್ಬಳಕೆ ಕಲಿಕೆಯ ಸಾಧನೆಯೊಂದಿಗೆ ನಿಕಟ ಸಂಬಂಧವನ್ನು ಹೊಂದಿರುತ್ತದೆ. ಈ ದೃಷ್ಟಿಕೋನದಿಂದ ವಿಚಾರಿಸಿದಾಗ **ಇಡೀ ಶಾಲೆಯನ್ನು ಒಂದು Integrated ಘಟಕ** ಎಂದು ಪರಿಗಣಿಸಿ ಬೇರೆ ಬೇರೆ ಆಯಾಮಗಳಿಂದ ಶಾಲೆಯನ್ನು ಮೌಲ್ಯಾಂಕನಕ್ಕೊಳಪಡಿಸಿ ಶಾಲೆಯ ಗುಣಮಟ್ಟವನ್ನು ಅಳೆಯಬೇಕು ಎಂಬ ವಿಚಾರಧಾರೆಯ ಫಲಶೃತಿಯೇ **ಕರ್ನಾಟಕ ಶಾಲಾ ಗುಣಮಟ್ಟ ಮೌಲ್ಯಾಂಕನ ಸಂಸ್ಥೆ (KSQAO).**

KSQAO ತನ್ನ ರೂಪುರೇಷೆಗಳನ್ನು ಬದಲಾಯಿಸಿಕೊಂಡು 2011–12 ರಲ್ಲಿ **ನೋಂದಣಿ ಸಂಖ್ಯೆ: ಡಿ.ಆರ್.ಬಿ–ಎನ್.ಎಸ್.ಓ.ಆರ್:318 ದಿನಾಂಕ:16/11/2011 ರಲ್ಲಿ ಕರ್ನಾಟಕ ಶಾಲಾ ಗುಣಮಟ್ಟ ಮತ್ತು ಅಂಗೀಕರಣ ಪರಿಷತ್ತಾಗಿ (ಕೆ.ಎಸ್.ಕ್ಯು.ಎ.ಎ.ಸಿ)ಒಂದು ಸ್ವಾಯತ್ತ ಸಂಸ್ಥೆಯಾಗಿ ರೂಪುಗೊಂಡಿದೆ. NAAC (National Assessment and Accreditationcouncil)** ನ ಕಾರ್ಯಚಟುವಟಿಕೆಗಳನ್ನು ಅಭ್ಯಸಿಸಿ, ಅದೇ **ಮಾದರಿಯಲ್ಲಿ ಪ್ರಾಥಮಿಕ ಹಾಗೂ ಪ್ರೌಢಶಾಲೆಗಳಿಗೆ ಅನುಗುಣವಾಗಿ ಪರಿಷತ್ತು ತನ್ನ ಕಾರ್ಯಕ್ರಮಗಳನ್ನು ಆಯೋಜಿಸಿಕೊಂಡಿದೆ.**

ಕೆ.ಎಸ್.ಕ್ಯು.ಎ.ಎ.ಸಿ ಯ ಉದ್ದೇಶಗಳು:–

- ರಾಜ್ಯಾದ್ಯಂತ ಇರುವ ಪ್ರಾಥಮಿಕ ಮತ್ತು ಪ್ರೌಢಶಾಲೆಗಳನ್ನು ಮೌಲ್ಯಾಂಕನಕ್ಕೆ ಒಳಪಡಿಸಿ ಅಂಗೀಕರಿಸುವುದು.
- ಶಾಲಾ ಗುಣಮಟ್ಟ ಮತ್ತು ಕಲಿಕಾ ಪ್ರಕ್ರಿಯೆಯ ಗುಣಮಟ್ಟವನ್ನು ಉತ್ತಮಪಡಿಸಲು ಪ್ರಚೋದಿಸುವುದು.
- ಶಾಲಾ ಗುಣಮಟ್ಟವನ್ನು ಹೆಚ್ಚಿಸುವಲ್ಲಿ ಭಾಗೀದಾರರ ಭಾಗವಹಿಸುವಿಕೆಯನ್ನು ದೃಢೀಕರಿಸುವುದು.
- ಶಾಲೆಯಲ್ಲಿನ ಎಲ್ಲಾ ವಿದ್ಯಾರ್ಥಿಗಳ ಕಲಿಕಾ ಸಾಧನೆಯನ್ನು ಮಾಪನ ಮಾಡಿ ಅವುಗಳನ್ನು ಮತ್ತಷ್ಟು ಉತ್ತಮಪಡಿಸಲು ಮಾರ್ಗದರ್ಶನವನ್ನು ನೀಡುವುದು.

ಕೆ.ಎಸ್.ಕ್ಯು.ಎ.ಎ.ಸಿ ಯ ಕಾರ್ಯಗಳು:–

ಪರಿಷತ್ತು ಮೌಲ್ಯಾಂಕನದ ಮೂಲಕ ಶಾಲೆಯ ವಿದ್ಯಾರ್ಥಿಗಳ ಕಲಿಕಾ ಗುಣಮಟ್ಟವನ್ನು ಒರೆಹಚ್ಚುವುದರ ಜೊತೆಯಲ್ಲಿ, ಭೌತಿಕ ಪರಿಸರ, ಕಲಿಕಾ ಪರಿಸರ, ನಾಯಕತ್ವ, ಸಮುದಾಯದಲ್ಲಿ ಭಾಗವಹಿಸುವಿಕೆ, ನಾವಿನ್ಯಯುತ ಚಟುವಟಿಕೆಗಳು ಈ ಐದು ಕ್ಷೇತ್ರಗಳಡಿಯಲ್ಲಿ ಸೂಚಕಗಳು ಹಾಗೂ ಉಪಸೂಚಕಗಳನ್ನು ಅಳವಡಿಸಿ ಶಾಲೆಗಳ ಮೌಲ್ಯಾಂಕನ ಮಾಡಿ ಗ್ರೇಡ್‌ಗಳನ್ನು ನೀಡುತ್ತಿದೆ. ಶಾಲೆಗಳ ಸಮಗ್ರ ಮೌಲ್ಯಾಂಕನ ಹಾಗೂ ಅಂಗೀಕರಣ ಕಾರ್ಯಕ್ಕಾಗಿ ಪರಿಷತ್ತು ತನ್ನದೇ ಆದ ಬಾಹ್ಯ ಮೌಲ್ಯಾಂಕನಕಾರರ ತಂಡವನ್ನು ಹೊಂದಿತ್ತು.

ಪರಿಷತ್ತು ಸಮಗ್ರ ಮೌಲ್ಯಾಂಕನದಲ್ಲಿ 5 ಕ್ಷೇತ್ರಗಳನ್ನು ಅಳವಡಿಸಿಕೊಂಡಿದ್ದು, ತರ್ಕಬದ್ಧವಾಗಿ ಯೋಚಿಸಿ ಪ್ರತಿ ಕ್ಷೇತ್ರಕ್ಕೂ ನಿರ್ದಿಷ್ಟವಾದ weightage ನೀಡಿದೆ.

ಐದು ಕ್ಷೇತ್ರಗಳಿಗೆ ನೀಡಿದ weightage ಈ ಕೆಳಗಿನಂತಿದೆ.



1. ಭೌತಿಕ ಪರಿಸರ–20%

ಶಾಲೆಯು ಔಪಚಾರಿಕ ಶಿಕ್ಷಣಕ್ಕೆ ಕೇಂದ್ರವಾಗಿದೆ. ಕಾರಣ ವಿದ್ಯಾರ್ಥಿಗಳನ್ನು ಆಕರ್ಷಿಸುವ, ಮನಪರಿವರ್ತಿಸುವ, ಕಲಿಕೆಯನ್ನು ಹುಟ್ಟು ಹಾಕುವ, ಜ್ಞಾನ ಕಟ್ಟಿಕೊಳ್ಳಲು ಸಹಕರಿಸುವ ಪರಿಸರ ಶಾಲೆಯಲ್ಲಿರಬೇಕಾದದ್ದು ಅತ್ಯವಶ್ಯಕ. ಶಾಲೆಯು ವಿದ್ಯಾರ್ಥಿಗಳಿಗೆ ಸಂತೋಷದಾಯಕ ಕಲಿಕೆಯನ್ನು ಒದಗಿಸಬೇಕು ಹಾಗೂ ವಿದ್ಯಾರ್ಥಿಗಳ ಸಂಪೂರ್ಣ ಶ್ರೇಯೋಭಿವೃದ್ಧಿಗೆ ಸಹಕರಿಸಬೇಕು. ಶಾಲೆಯ ಭೌತಿಕ ಪರಿಸರವು ಪರಿಣಾಮಕಾರಿಯಾದ ಕಲಿಕೆಯಾಗುವಲ್ಲಿ ಮಹತ್ವದ ಪಾತ್ರ ವಹಿಸುತ್ತದೆ.

ಶಾಲೆಯ ಆಂತರಿಕ ಹಾಗೂ ಬಾಹ್ಯ ಗುಣಮಟ್ಟವು ಶಾಲೆಯ ಭೌತಿಕ ಪರಿಸರವನ್ನು ಅವಲಂಬಿಸಿರುತ್ತದೆ. ಕಲಿಕಾ ಸ್ನೇಹಿ ಪರಿಸರ, ಬೋಧನಾ ಕಲಿಕಾ ಸಾಮಗ್ರಿಗಳು, ಅತ್ಯುತ್ತಮ ಪಾಠೋಪಕರಣ ಹಾಗೂ ಪೀಠೋಪಕರಣಗಳನ್ನು ಹೊಂದಿರುವಂತಹ ಸುಸಜ್ಜಿತ ತರಗತಿ ಕೋಣೆ, ಶಾಲೆಯ ಹೊರ ಆವರಣ, ಆಟದ ಮೈದಾನ, ಗ್ರಂಥಾಲಯ, ಪ್ರಯೋಗಾಲಯ ಮೊದಲಾದವುಗಳು ಗುಣಮಟ್ಟದ ಕಲಿಕೆಗೆ ಕಾರಣೀಭೂತವಾಗಿವೆ. ಕೆಲವು ಪ್ರತ್ಯಕ್ಷವಾಗಿ ಇನ್ನೂ ಕೆಲವು ಪರೋಕ್ಷವಾಗಿ ವಿದ್ಯಾರ್ಥಿಗಳ ಕಲಿಕೆಯ ಮೇಲೆ ಪರಿಣಾಮ ಬೀರುತ್ತದೆ. ಪಠ್ಯವಸ್ತು ಮಾತ್ರ ಕಲಿಕೆಗೆ ಉತ್ತಮ ಕೊಡುಗೆ ನೀಡುತ್ತದೆ ಎಂದು ಭಾವಿಸಿದರೆ ಅದು ತಪ್ಪು ಕಲ್ಪನೆಯಾಗಿದೆ. ವಿದ್ಯಾರ್ಥಿಗಳ ಕಲಿಕೆಯಲ್ಲಿ ಸ್ಥಿರತೆ ಹಾಗೂ ಸಾಮಾಜಿಕ ಅಭಿವೃದ್ಧಿಯನ್ನು ಭೌತಿಕ ಸೌಲಭ್ಯಗಳು ಒದಗಿಸುತ್ತವೆ. ಈ ಎಲ್ಲಾ ಕಾರಣದಿಂದ ಪರಿಷತ್ತು ತನ್ನ ಮೌಲ್ಯಾಂಕನದಲ್ಲಿ ಭೌತಿಕ ಪರಿಸರ ಹಾಗೂ ಸೌಲಭ್ಯಗಳು ಎಂಬ ಕ್ಷೇತ್ರವನ್ನು ಅಳವಡಿಸಿಕೊಂಡಿದೆ ಹಾಗೂ 20% weightage ನೀಡಿದೆ.

2. ಕಲಿಕಾ ಪರಿಸರ–60%

ಗುಣಾತ್ಮಕ ಕಲಿಕೆ ಪರಿಣಾಮಕಾರಿಯಾದ ತರಗತಿ ಪರಿಸರವನ್ನು ನಿರೀಕ್ಷಿಸುತ್ತದೆ. ವಿದ್ಯಾರ್ಥಿಗಳ ಕಲಿಕಾ ಸಾಧನೆಯು ಶಾಲೆಯ ಒಟ್ಟಾರೆ ಗುಣಮಟ್ಟದ ಮೇಲೆ ಪ್ರತಿಬಿಂಬಿಸುತ್ತದೆ. ಕಲಿಕಾ ಪರಿಸರವು ಈ ಕೆಳಗಿನ ಕಾರಣಗಳಿಂದಾಗಿ ಮಹತ್ವದ್ದು ಎಂದು ನಿರ್ಧರಿಸಲ್ಪಟ್ಟಿದೆ.

- ಒಳ್ಳೆಯ ಕಲಿಕಾ ಪರಿಸರವು ವಿದ್ಯಾರ್ಥಿಗಳ ಕಲಿಕೆಯಲ್ಲಿ ಮನಸ್ಸನ್ನು ಕೇಂದ್ರೀಕರಿಸುವ ಶಕ್ತಿಯನ್ನು ಮತ್ತು ವಿದ್ಯಾರ್ಥಿಗಳ ಗ್ರಹಿಕಾ ಸಾಮರ್ಥ್ಯವನ್ನು ಹೆಚ್ಚಿಸುತ್ತದೆ.
- ಕಲಿಕಾ ಪರಿಸರವು ವಿದ್ಯಾರ್ಥಿಯ ಶೈಕ್ಷಣಿಕ ಅಭಿವೃದ್ಧಿಗೆ ಪ್ರೋತ್ಸಾಹ ನೀಡುವುದು.
- ಕಲಿಕಾ ಪರಿಸರದಲ್ಲಿ ಕಲಿಕಾ ಪ್ರಕ್ರಿಯೆ ಹಾಗೂ ಮೌಲ್ಯಾಂಕನ ಪ್ರಕ್ರಿಯೆಯೂ ಸಹ ಮಹತ್ವದ್ದಾಗಿದೆ.
- ಕಲಿಕಾ ಪರಿಸರವು ಶಾಲೆಯ ಸರ್ವತೋಮುಖ ಬೆಳವಣಿಗೆಗೆ ಕಾರಣವಾಗಿರುತ್ತದೆ.

ಕಲಿಕಾ ಪರಿಸರವನ್ನು ಮಹತ್ವದ ಮೂರು ಘಟಕಗಳಾಗಿ ವರ್ಗೀಕರಿಸಲಾಗಿದ್ದು ಅವು ಈ ಕೆಳಗಿನಂತಿದೆ.

1) ಬೋಧನಾ ಪ್ರಕ್ರಿಯೆ, 2) ಕಲಿಕಾ ಪ್ರಕ್ರಿಯೆ, 3) ಮೌಲ್ಯಮಾಪನ ಪ್ರಕ್ರಿಯೆ.

a) ಬೋಧನಾ ಪ್ರಕ್ರಿಯೆ–20%

ಬೋಧನಾ ಪ್ರಕ್ರಿಯೆಯು ತರಗತಿ ಕೋಣೆಯಲ್ಲಿ ವಿಷಯವನ್ನು ವಿದ್ಯಾರ್ಥಿಗಳಿಗೆ ವರ್ಗಾಯಿಸುವ ಶಿಕ್ಷಕರ ಸಾಮರ್ಥ್ಯದ ಮೇಲೆ ನಿಂತಿದೆ. ಇದು ಶಿಕ್ಷಕರ ಸಾಮಾನ್ಯ ಜ್ಞಾನ, ವಿಷಯ ಜ್ಞಾನ, ಸಂವಹನ ಕೌಶಲ್ಯ, ಕಲಿಕಾ ಚಟುವಟಿಕೆಗಳಲ್ಲಿ ವಿದ್ಯಾರ್ಥಿಗಳನ್ನು ತೊಡಗಿಸಿಕೊಳ್ಳುವಿಕೆ, ಪ್ರಯೋಗ ಮಾಡುವ ತಂತ್ರ, ತರಗತಿಯಲ್ಲಿ ವಿದ್ಯಾರ್ಥಿಗಳ ಆಸಕ್ತಿಯನ್ನು ಹಿಡಿದಿಟ್ಟುಕೊಳ್ಳುವ ನೈಪುಣ್ಯತೆ ಈ ಮೊದಲಾದವುಗಳು ಬೋಧನೆಯಲ್ಲಿ ಅತಿ ಅವಶ್ಯಕ. ಆದ್ದರಿಂದ ಪರಿಷತ್ತು ನಡೆಸುವ ಮೌಲ್ಯಾಂಕನದಲ್ಲಿ ಬೋಧನಾ ಪ್ರಕ್ರಿಯೆಯನ್ನು ಎರಡನೇ ಕ್ಷೇತ್ರ ಕಲಿಕಾ ಪರಿಸರದಲ್ಲಿ ಮೊದಲನೇ ಸೂಚಕವಾಗಿ ಅಳವಡಿಸಿದ್ದು ಶೇಕಡಾ 20 weightage ನೀಡಲಾಗಿದೆ.

b) ಕಲಿಕಾ ಪ್ರಕ್ರಿಯೆ–20%

ಪರಿಣಾಮಕಾರಿಯಾದ ಕಲಿಕಾ ಪ್ರಕ್ರಿಯೆಯು ತರಗತಿಯಲ್ಲಿ ವಿದ್ಯಾರ್ಥಿಗಳು ಬೋಧನಾ–ಕಲಿಕಾ ಚಟುವಟಿಕೆಗಳಲ್ಲಿ ಭಾಗವಹಿಸುವುದರ ಮೇಲೆ ಅವಲಂಬಿಸಿದೆ. ಎಲ್ಲಾ ವಿದ್ಯಾರ್ಥಿಗಳು ಚಟುವಟಿಕೆಯಿಂದ ಕಲಿಕೆಯಲ್ಲಿ ಭಾಗವಹಿಸುವಂತೆ ಮಾಡುವುದು ಅತಿಅವಶ್ಯಕ. ಪ್ರಯೋಗ ಮಾಡಲು ಅವಕಾಶ ನೀಡುವುದು, ಕಲಿಕೋಪಕರಣಗಳನ್ನು ಸ್ಪರ್ಶಿಸಲು ಅವಕಾಶ ನೀಡುವುದು, ಕಲಿಕಾ ಸಾಮಗ್ರಿಗಳನ್ನು ತಯಾರಿಸಲು ಹಾಗೂ ಅವುಗಳ ಬಗ್ಗೆ ಹೇಳಲು ಅವಕಾಶ ನೀಡುವುದು, ಕ್ಷೇತ್ರ ಅಧ್ಯಯನ, ಶೈಕ್ಷಣಿಕ ಯೋಜನೆ ತಯಾರಿಕೆ ಈ ಮೊದಲಾದವುಗಳಿಂದ ಪರಿಣಾಮಕಾರಿ ಕಲಿಕಾ ಪ್ರಕ್ರಿಯೆ ಉಂಟಾಗುತ್ತದೆ. ಒಳ್ಳೆಯ ಕಲಿಕಾ ಪರಿಸರ ಉಂಟುಮಾಡುವಲ್ಲಿ ಕಲಿಕಾ ಪ್ರಕ್ರಿಯೆ ಮಹತ್ವದ ಪಾತ್ರ ವಹಿಸುತ್ತದೆ. ಆದ್ದರಿಂದ ಮೌಲ್ಯಾಂಕನದಲ್ಲಿ ಶೇ.20 weightageನೀಡುವ ಮೂಲಕ ಕಲಿಕಾ ಪರಿಸರದಲ್ಲಿ ಎರಡನೇ ಸೂಚಕವಾಗಿ ಅಳವಡಿಸಲಾಗಿದೆ.

c) ಮೌಲ್ಯಮಾಪನ ಪ್ರಕ್ರಿಯೆ–20%

ವಿದ್ಯಾರ್ಥಿಗಳು ಪಠ್ಯ ಹಾಗೂ ಸಹಪಠ್ಯ ಚಟುವಟಿಕೆಗಳಲ್ಲಿ ಪಡೆದುಕೊಂಡ ಜ್ಞಾನದ ವಸ್ತುಸ್ಥಿತಿಯನ್ನು ಮೌಲ್ಯಮಾಪನ ಮಾಡುವುದರಿಂದ ಬೋಧನಾ ಪ್ರಕ್ರಿಯೆ ಮತ್ತು ಕಲಿಕಾ ಪ್ರಕ್ರಿಯೆಯ ಪರಿಣಾಮವನ್ನು ಅಳೆದಂತಾಗುತ್ತದೆ. ಮೌಲ್ಯಾಂಕನದ ವಸ್ತುವು ಮೌಲ್ಯಮಾಪನದ ಸಾಮಗ್ರಿಗಳು ಹಾಗೂ ತಂತ್ರಗಳನ್ನು ಅವಲಂಬಿಸಿರುತ್ತದೆ. ಮೌಖಿಕ ಹಾಗೂ ಲಿಖಿತ ಪರೀಕ್ಷೆಗಳು ಶಾಲೆಯ ಎಲ್ಲಾ ವಿದ್ಯಾರ್ಥಿಗಳ ಶೈಕ್ಷಣಿಕ ಬೆಳವಣಿಗೆಯನ್ನು ಅಳೆಯಲು ಉತ್ತಮ ಸಾಧನವಾಗಿದೆ. ರೂಪಣಾತ್ಮಕ ಹಾಗೂ ಸಂಕಲನಾತ್ಮಕ ಮೌಲ್ಯಮಾಪನವು ವಿದ್ಯಾರ್ಥಿಗಳ ಕಲಿಕಾ ಸ್ಥಿತಿಯನ್ನು ಸೂಚಿಸುತ್ತವೆ. ಗುಣಾತ್ಮಕ ಶಿಕ್ಷಣ ಒದಗಿಸುವಲ್ಲಿ ಹಾಗೂ ಪರಿಣಾಮಕಾರಿಯಾದ ಗುಣಮಟ್ಟದ ಕಲಿಕೆ ನೀಡುವಲ್ಲಿ ಮೌಲ್ಯಮಾಪನ ಮಹತ್ವವಾದದ್ದು. ಆದ್ದರಿಂದ ಪರಿಷತ್ತು ನಡೆಸುವ ಮೌಲ್ಯಾಂಕನದಲ್ಲಿ ಮೌಲ್ಯಮಾಪನ ಪ್ರಕ್ರಿಯೆಯನ್ನು ಸೇರಿಸಲಾಗಿದ್ದು ಶೇಕಡಾ.20 weightage ನೀಡಲಾಗಿದೆ.

3. ನಾಯಕತ್ವ – 10%

ಶಾಲೆಯ ಸರ್ವತೋಮುಖ ಅಭಿವೃದ್ಧಿಯಲ್ಲಿ ನಾಯಕತ್ವ ಮಹತ್ವದ ಪಾತ್ರ ವಹಿಸುತ್ತದೆ. ಒಳ್ಳೆಯ ನಾಯಕನು ಶಾಲೆಯ ಶ್ರೇಯೋಭಿವೃದ್ಧಿಗೆ ದಾರಿದೀಪವಾಗಿರುತ್ತಾನೆ. ಮೂರು ಆಯಾಮಗಳಿಂದ ಶಾಲಾ ನಾಯಕತ್ವವನ್ನು ನೋಡಬಹುದಾಗಿದೆ.

1) **ಶೈಕ್ಷಣಿಕ ನಾಯಕತ್ವ**
2) **ಆಡಳಿತಾತ್ಮಕ ನಾಯಕತ್ವ**
3) **ಸಮುದಾಯದ ನಾಯಕತ್ವ.**

ನಾಯಕನು ಪ್ರಜಾಸತ್ತಾತ್ಮಕ ಗುಣವನ್ನು ಬೆಳೆಸಿಕೊಂಡಿದ್ದಲ್ಲಿ ಶಾಲೆಯು ಗುರಿಯನ್ನು ತಲುಪುವಂತೆ ಮಾಡುವನು. ಶಾಲೆಯ ಶ್ರೇಯೋಭಿವೃದ್ಧಿಗಾಗಿ ಶಾಲೆಯ ಮುಖ್ಯಶಿಕ್ಷಕರು ನಾಯಕತ್ವದ ಗುಣವನ್ನು ಬೆಳೆಸಿಕೊಳ್ಳಬೇಕಾಗುತ್ತದೆ. ತನ್ನ ತಂಡದೊಂದಿಗೆ ಶಾಲೆಯ ದೂರದರ್ಶಿತ್ವ, ಧ್ಯೇಯ, ಉದ್ದೇಶಗಳನ್ನು ಈಡೇರಿಸಲು ಶ್ರಮಿಸುವಲ್ಲಿ ಮುಂಚೂಣಿಯಲ್ಲಿರಬೇಕಾಗುತ್ತದೆ.

ನಾಯಕತ್ವದ ಗುಣಗಳು ಈ ಕೆಳಗಿನ ಕಾರಣಗಳಿಂದಾಗಿ ಮಹತ್ವವನ್ನು ಪಡೆದಿವೆ.

- ಶಾಲೆಯ ಮುಖ್ಯಶಿಕ್ಷಕರು ಶಾಲೆಯಲ್ಲಿ ನಡೆಯುವ ಎಲ್ಲಾ ಶೈಕ್ಷಣಿಕ ಚಟುವಟಿಕೆಗಳಿಗೆ ನಾಯಕರಾಗಿರುತ್ತಾರೆ.
- ಪ್ರತಿಯೊಬ್ಬ ಶಿಕ್ಷಕರ ಭಾಗವಹಿಸುವಿಕೆಯು ಪರಿಣಾಮಕಾರಿ ನಾಯಕತ್ವದ ಮಹತ್ವವಾಗಿದೆ.
- ಶಾಲೆಯ ಶ್ರೇಯೋಭಿವೃದ್ಧಿಯು ಉತ್ತಮ ನಾಯಕತ್ವದ ಪರಿಣಾಮವಾಗಿರುತ್ತದೆ.
- ಶಾಲೆಯ ವಿವಿಧ ಜವಾಬ್ಧಾರಿಗಳನ್ನು ಹಂಚುವುದು ಸಹ ಉತ್ತಮ ನಾಯಕತ್ವದ ಲಕ್ಷಣಗಳಲ್ಲಿ ಮಹತ್ವದ್ದಾಗಿದೆ.
- ಸಮುದಾಯ ಹಾಗೂ ಭಾಗೀದಾರರು ಶಾಲೆಯ ಎಲ್ಲಾ ಕಾರ್ಯಚಟುವಟಿಕೆಗಳಲ್ಲಿ ಭಾಗವಹಿಸುವಂತೆ ಮಾಡುವುದು ಸಹ ಉತ್ತಮ ನಾಯಕತ್ವದ ಗುಣಗಳಲ್ಲಿ ಒಂದಾಗಿದೆ.
- ಶಿಕ್ಷಕರು, ಪಾಲಕರು, ಸಮುದಾಯ, ಇಲಾಖೆ, ಸ್ಥಳೀಯ ಸಂಸ್ಥೆಗಳು ಈ ಎಲ್ಲವುಗಳೊಂದಿಗೆ ಸೌಹಾರ್ದತೆಯಿಂದ ಇರುವುದು ಉತ್ತಮ ನಾಯಕತ್ವದ ಲಕ್ಷಣವಾಗಿದೆ. ಶಾಲೆಯ ಅಭಿವೃದ್ಧಿಯಲ್ಲಿ ನಾಯಕತ್ವಕ್ಕೆ ಮಹತ್ವ ಇರುವುದರಿಂದ 3 ನೇ ಕ್ಷೇತ್ರವಾಗಿ ಸಮಗ್ರ ಮೌಲ್ಯಾಂಕನದಲ್ಲಿ ಬಳಸಿಕೊಳ್ಳಲಾಗಿದ್ದು ಶೇಕಡ.10 weightage ನೀಡಲಾಗಿದೆ.

4. ಸಮುದಾಯದ ಭಾಗವಹಿಸುವಿಕೆ–5%

ಶಾಲೆಯು ಸಮುದಾಯದ ಆಸ್ತಿಯಾಗಿದೆ. ಸಮುದಾಯದ ಬೆಳವಣಿಗೆಗೆ ಶಾಲೆಯು ಮುಖ್ಯ ಹಾಗೂ ಮಹತ್ವದ ಘಟಕವಾಗಿದೆ. ಶಾಲೆಯ ಶ್ರೇಯೋಭಿವೃದ್ಧಿಯಲ್ಲಿ ಸಮುದಾಯದ ಭಾಗವಹಿಸುವಿಕೆ ಅತಿ ಅವಶ್ಯಕ ಹಾಗೂ ಮಹತ್ವವಾದದ್ದು.

ಸಮುದಾಯದ ಭಾಗವಹಿಸುವಿಕೆ ಈ ಕೆಳಗಿನ ಕಾರಣಗಳಿಂದ ಮಹತ್ವದ್ದೆಂದು ಊಹಿಸಲಾಗಿದೆ. ಶಾಲೆಯ ಬೆಳವಣಿಗೆಗೆ ಭಾಗೀದಾರರ ಸಹಾಯ ಅತ್ಯವಶ್ಯಕ.

- ಸ್ಥಳೀಯ ಸಂಸ್ಥೆಗಳ ಭಾಗವಹಿಸುವಿಕೆಯಿಂದ ಶಾಲೆಯ ಸರ್ವತೋಮುಖ ಅಭಿವೃದ್ಧಿ ಸಾಧ್ಯ.
- ಸಮುದಾಯದ ತೊಡಗಿಸಿಕೊಳ್ಳುವಿಕೆಯಿಂದ ಶಾಲೆಗೆ ಬೇಕಾದ ಸಂಪನ್ಮೂಲಗಳ ಸಂಗ್ರಹ ಹಾಗೂ ಸದ್ಬಳಕೆ ಸಾಧ್ಯ.
- ಶಾಲೆಯು ಸಮುದಾಯದ ಒಂದು ಭಾಗ ಹಾಗೂ ಶಾಲೆಯ ಅಭಿವೃದ್ಧಿ ಸಮುದಾಯ ಭಾಗವಹಿಸುವಿಕೆಯನ್ನು ಅವಲಂಬಿಸಿದೆ. ಈ ಎಲ್ಲಾ ಕಾರಣಗಳಿಂದ ಪರಿಷತ್ತು 4 ನೇ ಕ್ಷೇತ್ರವಾಗಿ ಸಮುದಾಯದ ಭಾಗವಹಿಸುವಿಕೆಯನ್ನು ಅಳವಡಿಸಿಕೊಂಡಿದೆ ಹಾಗೂ ಶೇ.5 weightage ನೀಡಿದೆ.

5. ನಾವಿನ್ಯಯುತ ಚಟುವಟಿಕೆ–5%

ಶಿಕ್ಷಣ ನಿಂತ ನೀರಲ್ಲ. ಚಲನಾತ್ಮಕವಾದದ್ದು. ಇದು ಕಾಲದಿಂದ ಕಾಲಕ್ಕೆ, ವಿಜ್ಞಾನ ಹಾಗೂ ತಂತ್ರಜ್ಞಾನದ ಅಭಿವೃದ್ಧಿ ಮತ್ತು ಬೆಳವಣಿಗೆ ಆದಂತೆ ಬದಲಾಗುತ್ತದೆ. ಶಿಕ್ಷಣದಲ್ಲಿ ಮಾಹಿತಿ ಮತ್ತು ಸಂವಹನ ತಂತ್ರಜ್ಞಾನದ ಉಪಯೋಗವನ್ನು ಮಾಡಿಕೊಳ್ಳುತ್ತಿದ್ದಂತೆ ತರಗತಿ ಕೋಣೆಯ ಚಟುವಟಿಕೆಗಳಲ್ಲಿ ಉನ್ನತೀಕರಣವಾಯಿತು. ಇದು ವಿದ್ಯಾರ್ಥಿಗಳಿಗೆ ನೇರ ಮತ್ತು ಯೋಗ್ಯ, ಉಪಯುಕ್ತವಾದ ಅನುಭವಗಳನ್ನು ನೀಡಿತು.

ಶಾಲೆಗಳಲ್ಲಿ ನಾವಿನ್ಯಯುತ ಚಟುವಟಿಕೆ ಈ ಕೆಳಗಿನ ಕಾರಣಗಳಿಂದಾಗಿ ಮಹತ್ವದ್ದಾಗಿದೆ.

- ಶಿಕ್ಷಕರು ಹಾಗೂ ವಿದ್ಯಾರ್ಥಿಗಳಲ್ಲಿ ಹೊಸ ಹೊಸ ತಂತ್ರಜ್ಞಾನ ಬಳಸುವ ಕೌಶಲ ಬೆಳೆಯುತ್ತದೆ.
- ತಂತ್ರಜ್ಞಾನದ ಬಳಕೆ ಕಲಿಕಾ ಪ್ರಕ್ರಿಯೆಯಲ್ಲಿ ನಿರ್ದಿಷ್ಟತೆಯನ್ನು ಒದಗಿಸುತ್ತದೆ.
- ತಂತ್ರಜ್ಞಾನದ ಬಳಕೆ ವಿದ್ಯಾರ್ಥಿಗಳನ್ನು ಕ್ರಿಯಾಶೀಲರನ್ನಾಗಿ ಮಾಡುತ್ತದೆ.

ಈ ಎಲ್ಲಾ ಕಾರಣಗಳಿಂದ ಶಾಲೆಯ ಶ್ರೇಯೋಭಿವೃದ್ಧಿಯಲ್ಲಿ ನಾವಿನ್ಯಯುತ ಚಟುವಟಿಕೆಗಳ ಅವಶ್ಯಕತೆ ಇದೆ. ಪರಿಷತ್ತು ತನ್ನ ಮೌಲ್ಯಾಂಕನದಲ್ಲಿ ನಾವಿನ್ಯಯುತ ಚಟುವಟಿಕೆ ಕ್ಷೇತ್ರವನ್ನು ಅಳವಡಿಸಿಕೊಂಡಿದ್ದು ಶೇ. 5 weightage ನೀಡಿದೆ.

ಪರಿಷತ್ತು ಮೌಲ್ಯಾಂಕನಕ್ಕೆ ಒಳಪಟ್ಟ ಶಾಲೆಯಲ್ಲಿ ಪ್ರೌಢಶಾಲೆಯ ಮುಖ್ಯಶಿಕ್ಷಕರ ನೇತೃತ್ವದಲ್ಲಿ ಮೂರು ಬಾಹ್ಯ ಮೌಲ್ಯಾಂಕನಕಾರರು, ಮೂರು ದಿನ ಶಾಲೆಯ ಸಮಸ್ತ ಕಾರ್ಯಚಟುವಟಿಕೆಗಳನ್ನು ವೀಕ್ಷಿಸುವುದರೊಂದಿಗೆ, ಶಿಕ್ಷಕರ ಪಾಠ ವೀಕ್ಷಣೆಯನ್ನು ಮಾಡಿ ಉಪಸೂಚಕಗಳಿಗೆ ಅಂಕಗಳನ್ನು ನೀಡುವಂತೆ ಕ್ರಮಕೈಗೊಂಡಿದೆ. ಅಲ್ಲದೆ ಆಯ್ದ ತರಗತಿಗಳ ವಿದ್ಯಾರ್ಥಿಗಳನ್ನು ಮೌಲ್ಯಾಂಕನಕ್ಕೊಳಪಡಿಸಲಾಗಿದೆ. ಶಿಕ್ಷಕರ, ವಿದ್ಯಾರ್ಥಿಗಳ, ಎಸ್.ಡಿ.ಎಂ.ಸಿ ಅಧ್ಯಕ್ಷರ ಹಾಗೂ ಸದಸ್ಯರ, ಪಾಲಕರ ಪ್ರಶ್ನಾವಳಿಗಳನ್ನು ಭರ್ತಿಮಾಡಿಸಿಕೊಳ್ಳುವುದರ ಜೊತೆಯಲ್ಲಿ ಎಸ್.ಡಿ.ಎಂ.ಸಿ ಅಧ್ಯಕ್ಷರ ಹಾಗೂ ಸದಸ್ಯರ, ಪಾಲಕರ ಸಭೆಯನ್ನು ಕರೆದು ಶಾಲೆಯ ಬಗ್ಗೆ ಹೆಚ್ಚಿನ ಮಾಹಿತಿ ಸಂಗ್ರಹಿಸುವರು. ವಿದ್ಯಾರ್ಥಿಗಳಿಗೆ ಸಾಂಸ್ಕೃತಿಕ ಚಟುವಟಿಕೆಗಳನ್ನು ಆಯೋಜಿಸಿ ವಿವಿಧ ಕಲೆಗಳಲ್ಲಿ ವಿದ್ಯಾರ್ಥಿಗಳ ಗುಣಮಟ್ಟವನ್ನು ಅವಲೋಕಿಸುವರು. ಹೀಗೆ ಶಾಲೆಯ ಚಟುವಟಿಕೆಗಳನ್ನು ಸಮಗ್ರವಾಗಿ ವೀಕ್ಷಿಸಿ ಉಪಸೂಚಕಗಳಿಗೆ ಅಂಕಗಳನ್ನು ಹಾಕುವರು. ಆನಂತರ ವಿದ್ಯಾರ್ಥಿಗಳ ಕಲಿಕಾ ಸಾಧನೆಯ ಶೇ.60 ಹಾಗೂ 5 ಕ್ಷೇತ್ರಗಳಿಗೆ ಸಂಬಂಧಿಸಿದಂತೆ ಶೇ.40 ತೆಗೆದುಕೊಂಡು ಶಾಲೆಗೆ ಗ್ರೇಡ್ ನೀಡಲಾಗಿದೆ. ಕ್ಷೇತ್ರವಾರು ಹಾಗೂ ಕಲಿಕಾ ಸಾಧನವಾರು ರಾಜ್ಯಮಟ್ಟದ ವಿಶ್ಲೇಷಣೆಯನ್ನು ಕೇಂದ್ರ ಕಛೇರಿಯಲ್ಲೂ, ಜಿಲ್ಲಾ ವಿಶ್ಲೇಷಣೆಯನ್ನು ಡಯಟ್‌ಗಳಲ್ಲೂ, ಶಾಲಾ ವಿಶ್ಲೇಷಣೆಯನ್ನು ಸಿ.ಆರ್.ಪಿ ಗಳಿಂದಲೂ ಮಾಡಿಸಲಾಗುತ್ತಿದೆ. 2014–15 ನೇ ಸಾಲಿನಲ್ಲಿ ಒಬ್ಬ ಸಿ.ಆರ್.ಪಿ ಯಿಂದ ಒಂದು ಶಾಲೆಯಂತೆ, 2161 ಸಿ.ಆರ್.ಪಿ ಗಳಿಂದ 2161 ಶಾಲೆಗಳ ವಿಶ್ಲೇಷಣೆಯನ್ನು ಮಾಡಿಸಲಾಗಿದ್ದು, ಜಿಲ್ಲಾ ಹಂತದಲ್ಲಿ ಕ್ರೋಢೀಕರಿಸಲಾಗಿದೆ.

ಪರಿಷತ್ತು 2014–15 ಹಾಗೂ 2015–16 ನೇ ಸಾಲಿಗೆ ಸಂಬಂಧಿಸಿದಂತೆ **ಕ್ರಮವಾಗಿ '2014–15 ನೇ ಸಾಲಿನ ಕೆ.ಎಸ್.ಕ್ಯು.ಎ.ಎ.ಸಿ ಅಧ್ಯಯನದ ವರದಿ'** ಮತ್ತು **'2015–16 ನೇ ಸಾಲಿನ ಕೆ.ಎಸ್.ಕ್ಯು.ಎ.ಎ.ಸಿ ಅಧ್ಯಯನದ ವರದಿ'** ಎಂಬ ತಲೆಬರಹದಡಿಯಲ್ಲಿ ವಿವರಣಾತ್ಮಕ ವರದಿಯನ್ನು ಪ್ರತ್ಯೇಕವಾಗಿ ನೀಡಿದೆ.

'ದಿಗ್ದರ್ಶನ' ಎಂಬ ಈ ಕೃತಿಯಲ್ಲಿ 2014–15 ಹಾಗೂ 2015–16 ನೇ ಸಾಲಿಗೆ ಸಂಬಂಧಿಸಿದಂತೆ 1:1 ಆಧಾರದ ಮೇಲೆ ವಿಶ್ಲೇಷಣೆ, ನಾಯಕತ್ವ ಹಾಗೂ ಉತ್ತಮ ಶಾಲೆಗಳ ಉತ್ತಮಾಂಶಗಳ ಮೇಲೆ ಬೆಳಕು ಚೆಲ್ಲಲಾಗಿದೆ.

ಅಧ್ಯಾಯ-2

1:1 ಆಧಾರದ ಮೇಲೆ ವಿಶ್ಲೇಷಣೆ:–

ಕ್ಷೇತ್ರವಾರು ಸಾಧನೆಯಲ್ಲಿ A+ ಗ್ರೇಡನ್ನು ಪಡೆದ ಶಾಲೆಗಳು, ಕಲಿಕಾ ಸಾಧನೆಯಲ್ಲಿಯೂ A+ ಗ್ರೇಡ್ ಪಡೆದಿವೆ ಎಂಬ ಬಗ್ಗೆ ಒಂದು ಪಕ್ಷಿನೋಟವೇ 1:1 ಆಧಾರದ ಮೇಲೆ ವಿಶ್ಲೇಷಣೆಯಾಗಿದ್ದು, 2014–15 ಹಾಗೂ 2015–16 ನೇ ಸಾಲಿನ ಫಲಿತಾಂಶದ ಆಧಾರದ ಮೇಲೆ ಈ ವಿಶ್ಲೇಷಣೆಯನ್ನು ಮಾಡಲಾಗಿದೆ. 2014–15ನೇ ಸಾಲಿನಲ್ಲಿ ಕೆ.ಎಸ್.ಕ್ಯೂ.ಎ.ಎ.ಸಿ ಅಧ್ಯಯನಕ್ಕೆ ಸಂಬಂಧಿಸಿದಂತೆ ಸರ್ಕಾರಿ, ಅನುದಾನಿತ, ಅನುದಾನ ರಹಿತ ಒಟ್ಟು 2161 ಶಾಲೆಗಳನ್ನು ಮೌಲ್ಯಾಂಕನಕ್ಕೆ ಒಳಪಡಿಸಲಾಯಿತು. 2161 ಶಾಲೆಗಳಲ್ಲಿ 38 ಶಾಲೆಗಳು A+ ಗ್ರೇಡ್ ಪಡೆದರೆ, 93 ಶಾಲೆಗಳು A ಗ್ರೇಡ್ ಪಡೆದಿವೆ.

2014–15 ನೇ ಸಾಲಿನಲ್ಲಿ ಆಡಳಿತವಾರು ವಿವಿಧ ಗ್ರೇಡ್‌ಗಳನ್ನು ಪಡೆದ ಶಾಲೆಗಳ ಸಂಖ್ಯೆ ಈ ಕೆಳಗಿನಂತಿದೆ.

ಆಡಳಿತವಾರು (Management wise) ವಿವಿಧ ಗ್ರೇಡ್‌ಗಳನ್ನು ಪಡೆದ ಶಾಲೆಗಳ ಸಂಖ್ಯೆ:

Management/ Grade	A +		A		B +		B		C +		C		D	
	No.of Sch	%	No. of Sch	%	No.of Sch	%	No.of Sch	%	No.of Sch	%	No.of Sch	%	No.of Sch	%
Govt.	8	0.66	27	2.21	91	7.45	259	21.22	413	33.85	320	26.23	102	8.36
Pvt.Aided	28	3.05	62	6.76	119	12.98	220	23.99	277	30.21	176	19.19	35	3.82
Unaided	2	8.33	4	16.67	3	12.5	6	25	7	29.17	2	8.33	0	0
Total	38	1.76	93	4.30	213	9.86	485	22.44	697	32.25	498	23.04	137	6.34

A+ = 90.00–100, A = 80.00–89.9, B+ = 70.00–79.9, B = 60.00–69.9, C+ = 50.00–59.9, C = 40.00–49.9, D = 40 ಕ್ಕಿಂತ ಕಡಿಮೆ

ಮೇಲಿನ ಕೋಷ್ಟಕ್ಕೆ ಸಂಬಂಧಿಸಿದಂತೆ A+ ಹಾಗೂ A ಗ್ರೇಡ್ ಪಡೆದ ಶಾಲೆಗಳ ಕಲಿಕಾ ಸಾಧನೆ ಹಾಗೂ ಕ್ಷೇತ್ರವಾರು ಸಾಧನೆಗಳನ್ನು ತುಲನೆ ಮಾಡಿ ನೋಡಿದಾಗ ಕೆಳಗೆ ವಿವರಿಸಿದಂತಹ ಫಲಿತಾಂಶ ಮೂಡಿ ಬಂದಿದೆ.

- A+ ಗ್ರೇಡ್ ಪಡೆದ 38 ಶಾಲೆಗಳಲ್ಲಿ, 19 ಶಾಲೆಗಳು (ಶೇ.0.88 ಶಾಲೆಗಳು) ಕ್ಷೇತ್ರ ಹಾಗೂ ಕಲಿಕಾ ಸಾಧನೆಗಳೆರಡರಲ್ಲೂ A+ ಗ್ರೇಡನ್ನು ಪಡೆದಿದ್ದು ಉನ್ನತ ಮಟ್ಟದ ಸಾಧನೆ ತೋರಿಸಿವೆ.
- A+ ಗ್ರೇಡ್ ಪಡೆದ 38 ಶಾಲೆಗಳಲ್ಲಿ, 11 ಶಾಲೆಗಳಲ್ಲಿ ಕ್ಷೇತ್ರವಾರು A ಗ್ರೇಡ್ ಇದ್ದರೆ, ಕಲಿಕಾಸಾಧನೆ A+ ಆಗಿದೆ. ಈ 11 ಶಾಲೆಗಳಲ್ಲಿ ಕ್ಷೇತ್ರವಾರು ಶೇ.80 ರಿಂದ ಶೇ.90 ರೊಳಗೆ ಇದ್ದಾಗ್ಯೂ ಕಲಿಕೆಯಲ್ಲಿ ಶೇ.90 ಕ್ಕಿಂತ ಹೆಚ್ಚು ಸಾಧನೆ ಮಾಡಿದ್ದು ಕಂಡುಬರುತ್ತದೆ.
- A+ ಗ್ರೇಡ್ ಪಡೆದ 8 ಶಾಲೆಗಳಲ್ಲಿ ಕ್ಷೇತ್ರವಾರು ಸಾಧನೆ A+ ಇದ್ದು, ಕಲಿಕಾ ಸಾಧನೆ A ಆಗಿದೆ. ಈ ಶಾಲೆಗಳಲ್ಲಿ ಕ್ಷೇತ್ರವಾರು ಸಾಧನೆ ಶೇ.90 ಕ್ಕಿಂತ ಮಿಗಿಲಾಗಿದ್ದು ಕಲಿಕಾ ಸಾಧನೆ ಶೇ.80 ರಿಂದ ಶೇ.90 ರೊಳಗೆ ಇರುವುದನ್ನು ನೋಡಬಹುದಾಗಿದೆ.

ಹೀಗೆ 2014–15 ನೇ ಸಾಲಿನಲ್ಲಿ ಕೆ.ಎಸ್.ಕ್ಯೂ.ಎ.ಎ.ಸಿ ಅಧ್ಯಯನಕ್ಕೆ ಒಳಗಾದ 2161 ಶಾಲೆಗಳಲ್ಲಿ 38 ಶಾಲೆಗಳು ಅಂದರೆ ಶೇ. 1.76 ಶಾಲೆಗಳು ಕ್ಷೇತ್ರ ಹಾಗೂ ಕಲಿಕೆಯಲ್ಲಿ ಉತ್ತಮ ಸಾಧನೆ ತೋರಿಸುವ ಮೂಲಕ ಗ್ರೀನ್ ಬೆಲ್ಟನಲ್ಲಿ ಸ್ಥಾನ ಪಡೆದುಕೊಂಡಿವೆ.

Si.No	Area	Learning Achievement	Over all scool Grade	No of sch	%
1	A+	A+	A+	19	0.88
2	A ,	A+	A+	11	0.51
3	A+	A	A+	8	0.37
Over all school grade			A+	38	1.76

ಸರ್ಕಾರಿ ಶಾಲೆಗಳಲ್ಲಿ:

- A+ ಗ್ರೇಡ್ ಪಡೆದ 38 ಶಾಲೆಗಳಲ್ಲಿ 8 ಶಾಲೆಗಳು (ಶೇ.0.66) ಸರ್ಕಾರಿ ಶಾಲೆಗಳಾಗಿದ್ದು, ಅವುಗಳಲ್ಲಿ ಒಂದು ಶಾಲೆ ಕ್ಷೇತ್ರ ಹಾಗೂ ಕಲಿಕೆಗಳೆರಡರಲ್ಲೂ A+ ಗ್ರೇಡ್ ಪಡೆದಿದೆ.
- ಕಲಿಕೆಯಲ್ಲಿ A+ ಗ್ರೇಡ್ ಇದ್ದು ಕ್ಷೇತ್ರವಾರು A ಗ್ರೇಡ್ ಪಡೆದ ಸರ್ಕಾರಿ ಶಾಲೆಗಳ ಸಂಖ್ಯೆ 3.
- 4 ಸರ್ಕಾರಿ ಶಾಲೆಗಳು ಕ್ಷೇತ್ರವಾರು A+ ಗ್ರೇಡನ್ನು ಹೊಂದಿದ್ದು, ಕಲಿಕೆಯಲ್ಲಿ A ಗ್ರೇಡನ್ನು ಪಡೆದಿವೆ.

ಅನುದಾನಿತ ಹಾಗೂ ಅನುದಾನ ರಹಿತ ಶಾಲೆಗಳಲ್ಲಿ

- A+ ಗ್ರೇಡ್ ಪಡೆದ 38 ಶಾಲೆಗಳಲ್ಲಿ 28 ಶಾಲೆಗಳು (ಶೇ. 3.05) ಅನುದಾನಿತ ಶಾಲೆಗಳಾಗಿದ್ದು, 2 (ಶೇ. 8.33) ಅನುದಾನ ರಹಿತ ಶಾಲೆಗಳಾಗಿವೆ.
- 30 ಅನುದಾನಿತ ಹಾಗೂ ಅನುದಾನ ರಹಿತ ಶಾಲೆಗಳಲ್ಲಿ 18 ಶಾಲೆಗಳು ಕ್ಷೇತ್ರ ಹಾಗೂ ಕಲಿಕಾ ಸಾಧನೆಯಲ್ಲಿ A+ ಗ್ರೇಡನ್ನು ಪಡೆದರೆ, 8 ಶಾಲೆಗಳು ಕ್ಷೇತ್ರವಾರು A ಗ್ರೇಡ್ ಪಡೆದಿದ್ದು ಕಲಿಕೆಯಲ್ಲಿ A+ ಸಾಧನೆಗೈದಿವೆ. 4 ಶಾಲೆಗಳು ಕ್ಷೇತ್ರವಾರು A+ ಗ್ರೇಡ್ ಪಡೆದಿದ್ದು ಕಲಿಕೆಯಲ್ಲಿ A ಸಾಧನೆ ಮಾಡಿರುವುದು ಕಂಡುಬಂದಿದೆ.

A+ ಗ್ರೇಡ್ ಪಡೆದ ಶಾಲೆಗಳ ಪಟ್ಟಿ:–

SL. NO	District Name	Block Name	School Name	STAGE	Phase	Area Over All		Learning Achivement		School Grade	
						Marks	Perc (%)	Marks	Perc (%)	Marks	Perc (%)
1	Chikkodi	GOKAK	Shree S.A.G.Pree Primary And Kannada mediam Higher Primary School Maradimath.	2	4	91.96	A+	90.26	A+	90.94	A+
2	Chikkodi	CHIKODI	G B PRY EXMBA CHIKKODI	2	1	96.10	A+	94.38	A+	95.07	A+
3	Chikkodi	CHIKODI	RMG HS (AIDED)	2	4	91.06	A+	90.91	A+	90.97	A+
4	Chikkodi	CHIKODI	SSES HS AIDED MANJARI	2	4	93.17	A+	91.31	A+	92.05	A+
5	Chikkodi	CHIKODI	R D H S CHIKKODI	2	5	97.20	A+	93.74	A+	95.12	A+
6	Chikkodi	CHIKODI	M K KAVATIMATH H S CHIKKODI	2	5	99.49	A+	98.02	A+	98.61	A+

7	Chikkodi	GOKAK	G E S ADARSHA KANN PRI SCH(G)	2	1	95.64	A+	93.64	A+	94.44	A+
8	Chikkodi	GOKAK	L R J KAN H S GOKAK	2	2	97.12	A+	93.22	A+	94.78	A+
9	Chikkodi	GOKAK	G V S V KOUTHANALI H P S GOKAK	2	3	91.31	A+	90.36	A+	90.74	A+
10	Chikkodi	GOKAK	L R J KAN H P S GOKAK	2	4	98.30	A+	93.07	A+	95.16	A+
11	Chikkodi	GOKAK	S D T GIRLS GHATAPRABHA	2	5	94.42	A+	95.39	A+	95.00	A+
12	Chikkodi	HUKKERI	HDP HS (AIDED) HIDAKAL DAM	2	3	99.15	A+	90.68	A+	94.07	A+
13	Chikkodi	NIPPANI	K.L.P.C.S BEDKIHAL	2	1	96.00	A+	91.68	A+	93.41	A+
14	Chikkodi	RAIBAG	HVS HS HARUGERI	2	3	95.64	A+	91.08	A+	92.90	A+
15	Chikkodi	KAGWAD	SHRI HARI VIDYALA COMP. H.S UAGAR K H	2	5	95.74	A+	94.58	A+	95.04	A+
16	Chikkodi	MUDALGI	DHARAMATTI VIDYALAYA DHARAMATTI	2	5	90.04	A+	92.54	A+	91.54	A+
17	Chikkodi	MUDALGI	S.S.R. H.S. MUDALGI (AIDED)	2	2	94.57	A+	93.5	A+	93.93	A+
18	Chikkodi	MUDALGI	SIDRAMESHWAR KHPS SHINDIKURBET	2	3	91.48	A+	93.13	A+	92.47	A+
19	CHIKKODI	GOKAK	K.H.P.S MELAMNAHATTI	3	3	90.30	A+	90.77	A+	90.58	A+
20	Chikkodi	ATHANI	KADASIDDESHWAR H.S (AIDED) GUNDEWADI	2	5	84.10	A	99.13	A+	93.12	A+
21	Chikkodi	GOKAK	G. E. S SECONDARY SCHOOL GOKAK	2	2	89.79	A	94	A+	92.32	A+
22	Chikkodi	GOKAK	C. S. ANGADI GIRLS H. S GOKAK	2	2	88.41	A	93.34	A+	91.37	A+
23	Chikkodi	GOKAK	C.P.H.S MAMDAPUR	2	2	83.43	A	94.69	A+	90.19	A+
24	Chikkodi	HUKKERI	BHARTESH COMP PU HS SECTION (AIDED)	2	2	88.19	A	94.76	A+	92.13	A+
25	Chikkodi	RAIBAG	VP HS AIDED HIDAKAL	2	3	81.73	A	96.08	A+	90.34	A+
26	Chikkodi	RAIBAG	S M C PU College Chinchali (High School Section)	2	5	87.91	A	93.91	A+	91.51	A+

27	Chikkodi	MUDALGI	BASAVESWAR PRY SCHOOL KALLOL	2	4	89.95	A	90.05	A+	90.01	A+
28	CHIKKOD I	CHIKODI	GOVT. H.S. SHEGUNSHI	3	2	89.77	A	91.66	A+	90.90	A+
29	CHIKKOD I	CHIKODI	K.H.P.S. ANKALI	3	1	88.17	A	95.51	A+	92.57	A+
30	CHIKKOD I	GOKAK	K. H. P. S. MALADINNI	3		88.71	A	98.29	A+	94.46	A+
31	Chikkodi	GOKAK	KHPGS NO2 GOKAK	1	1	96.32	A+	86.04	A	90.15	A+
32	Chikkodi	MUDALGI	KHPS HALLUR	1	2	97.06	A+	89.48	A	92.51	A+
33	Chikkodi	CHIKODI	MNDHS (AIDED) KHADALAT	2	5	96.07	A+	87.94	A	91.19	A+
34	Chikkodi	HUKKERI	K.H.P.S.MAHANTESH WAR K,CANMENT. (UNAIDED) BELLAD BAGEWADI	2	1	98.55	A+	87.53	A	91.94	A+
35	Chikkodi	RAIBAG	PR PATIL PRY SCHOOL (AIDED) BIRADI	2	4	94.24	A+	88.94	A	91.06	A+
36	Chikkodi	RAIBAG	S.R.Dalawai Comp Pu College(High Schoool Section) Paramanandawadi Tal:Raibag	2	5	93.47	A+	88.4	A	90.43	A+
37	CHIKKOD I	MUDALGI	K.H.P.G.S.KALLOLI	3	1	94.57	A+	89.01	A	91.24	A+
38	CHIKKOD I	MUDALGI	GOVT. HIGH SCHOOL KOPADATTI	3	2	92.13	A+	89.15	A	90.34	A+

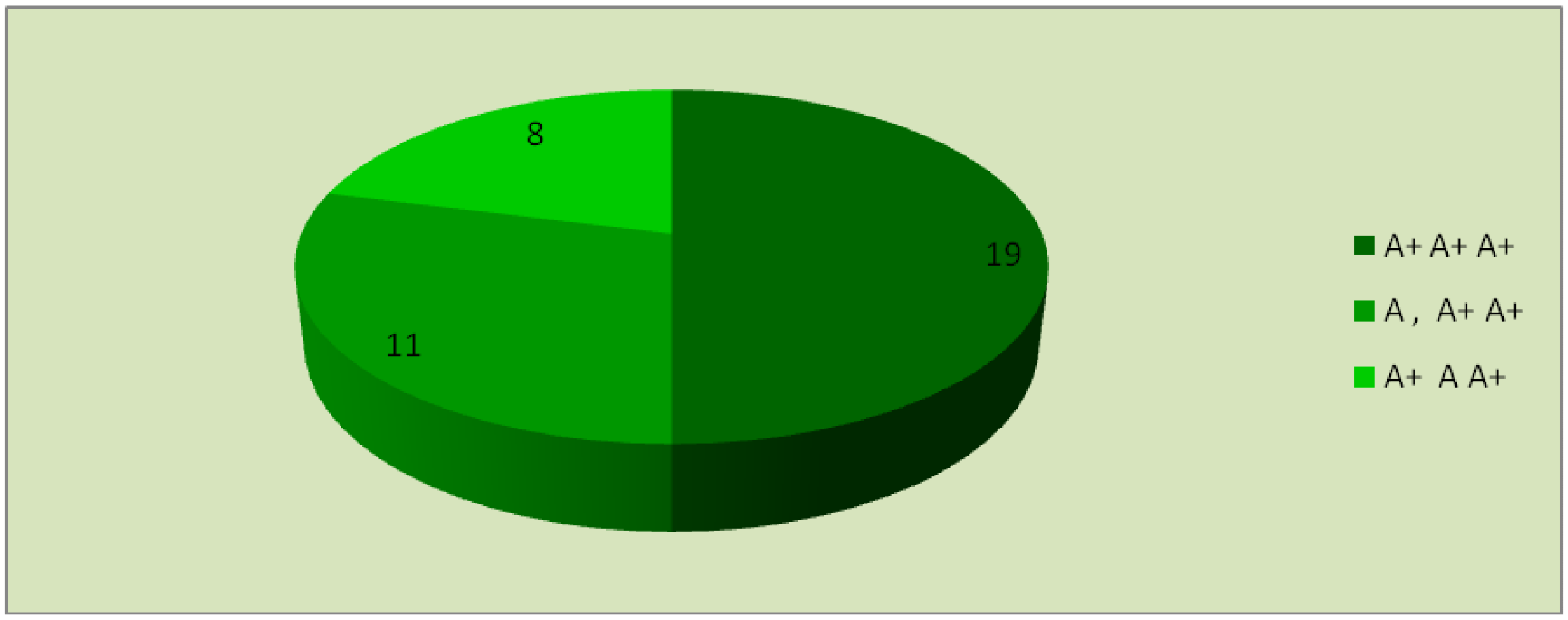

☺ ☺ ☺ ☺ ☺ ☺

2014-15ನೇ ಸಾಲಿನಲ್ಲಿ A ಸಾಧನೆ ಮಾಡಿದ ಶಾಲೆಗಳ ಚಿತ್ರಣ:–

Sl.No	Area	Learning Achievement	Over all scool Grade	No of school	%
1	A	A+	A	2	0.09
2	A+	A	A	22	1.02
3	A	A	A	28	1.3
4	B+	A+	A	2	0.09
5	B+	A	A	10	0.46
6	A+	B+	A	18	0.83
7	A	B+	A	10	0.46
8	A+	B	A	1	0.05
Over all school grade			A	93	4.3

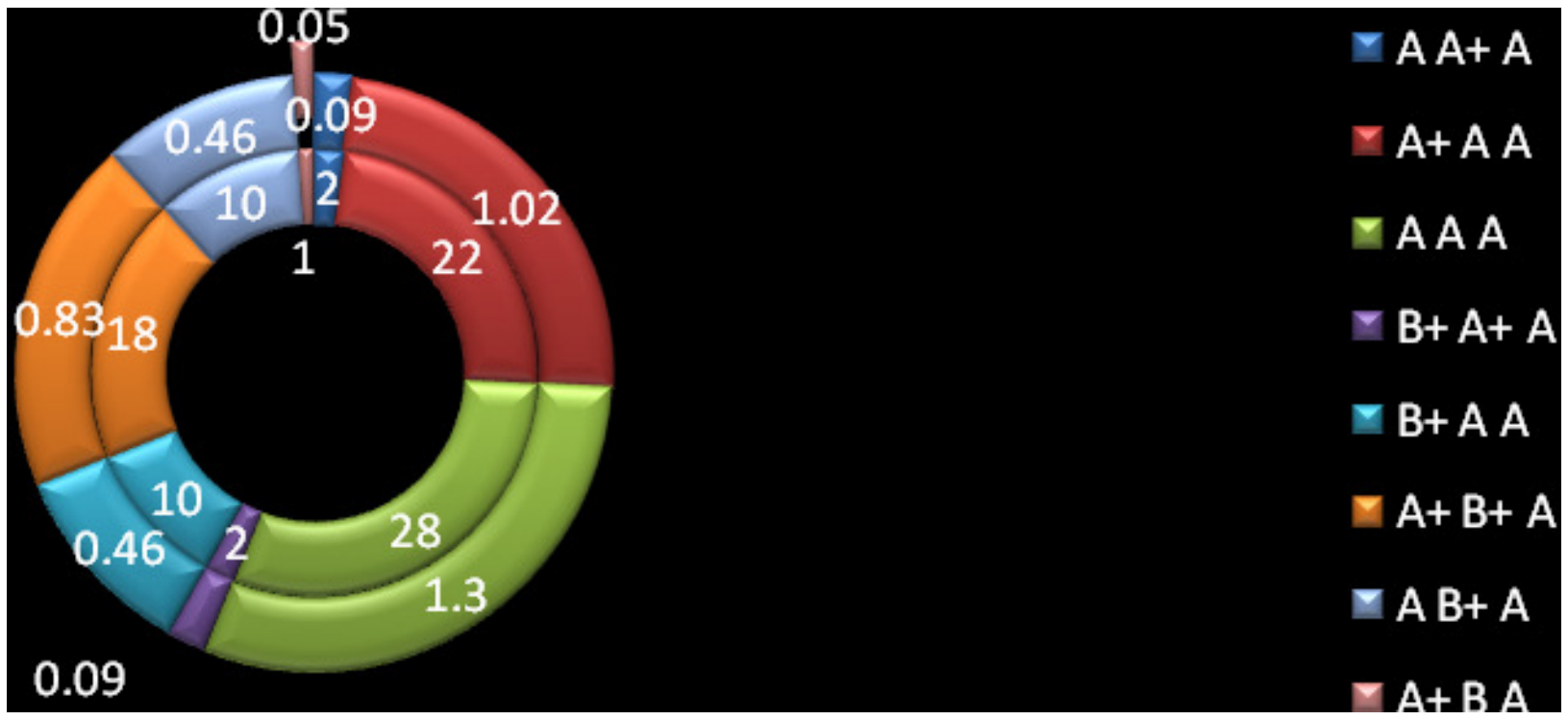

- 2014–15 ನೇ ಸಾಲಿನಲ್ಲಿ 2161 ಶಾಲೆಗಳಲ್ಲಿ 93 ಶಾಲೆಗಳು (ಶೇ. 4.30) A ಗ್ರೇಡನ್ನು ಪಡೆದಿವೆ.
- A ಗ್ರೇಡ್ ಪಡೆದ 93 ಶಾಲೆಗಳಲ್ಲಿ, 28 ಶಾಲೆಗಳು ಕ್ಷೇತ್ರ ಹಾಗೂ ಕಲಿಕಾ ಸಾಧನೆಗಳೆರಡರಲ್ಲೂ A ಗ್ರೇಡ್ ಪಡೆದಿವೆ.
- A ಗ್ರೇಡ್ ಪಡೆದ 93 ಶಾಲೆಗಳಲ್ಲಿ, 22 ಶಾಲೆಗಳು ಕ್ಷೇತ್ರವಾರು A+ ಸಾಧನೆ ಮಾಡಿದ್ದು, ಕಲಿಕಾ ಸಾಧನೆ A ಗ್ರೇಡ್ ಆಗಿದೆ.
- ಚಿಕ್ಕೋಡಿ ಜಿಲ್ಲೆಯ ಗೋಕಾಕ ಹಾಗೂ ನಿಪ್ಪಾಣಿ ತಾಲ್ಲೂಕುಗಳಲ್ಲಿ ತಲಾ ಒಂದು ಶಾಲೆಗಳಲ್ಲಿ ಅಂದರೆ 2 ಶಾಲೆಗಳಲ್ಲಿ ಮಾತ್ರ ಕಲಿಕಾ ಸಾಧನೆ A+ ಆಗಿದ್ದು, ಕ್ಷೇತ್ರವಾರು ಸಾಧನೆ A ಆಗಿದೆ.
- ಚಿಕ್ಕೋಡಿ ಹಾಗೂ ದಾವಣಗೆರೆ ಜಿಲ್ಲೆಗಳ ತಲಾ ಒಂದು ಶಾಲೆಯಲ್ಲಿ ಅಂದರೆ 2 ಶಾಲೆಗಳಲ್ಲಿ ಕ್ಷೇತ್ರವಾರು ಸಾಧನೆ B+ ಆಗಿದ್ದಾಗ್ಯೂ ಕಲಿಕಾ ಸಾಧನೆ A+ ಗ್ರೇಡನ್ನು ಹೊಂದಿದೆ.
- ಕಲಿಕಾ ಸಾಧನೆ A ಆಗಿದ್ದು, ಕ್ಷೇತ್ರವಾರು ಸಾಧನೆ B+ ಆಗಿರುವ ಶಾಲೆಗಳ ಸಂಖ್ಯೆ 10.

- 18 ಶಾಲೆಗಳಲ್ಲಿ ಕ್ಷೇತ್ರವಾರು ಸಾಧನೆ A+ ಇದ್ದಾಗ್ಯೂ ಕಲಿಕಾ ಸಾಧನೆ B+ ಆಗಿದ್ದರೆ ಧಾರವಾಡ ಜಿಲ್ಲೆಯ ಹುಬ್ಬಳ್ಳಿಯ ಒಂದು ಶಾಲೆಯಲ್ಲಿ ಕ್ಷೇತ್ರವಾರು ಸಾಧನೆ A+ ಇದ್ದು ಕಲಿಕಾ ಸಾಧನೆ B ಗ್ರೇಡನ್ನು ಹೊಂದಿದೆ.
- 10 ಶಾಲೆಗಳಲ್ಲಿ ಕ್ಷೇತ್ರವಾರು ಸಾಧನೆ A ಇದ್ದು ಕಲಿಕಾ ಸಾಧನೆ B+ ಆಗಿದೆ.
- ಹೀಗೆ 93 ಶಾಲೆಗಳು ಒಟ್ಟಾರೆ A ಸಾಧನೆಯನ್ನು ಮಾಡುವ ಮೂಲಕ ಗ್ರೀನ್ ಬೆಲ್ಟ್‌ನಲ್ಲಿ ಸ್ಥಾನ ಪಡೆದಿವೆ. ಕ್ಷೇತ್ರವಾರು ಸಾಧನೆ ಉತ್ತಮವಾಗಿದ್ದು, ಕಲಿಕೆಯಲ್ಲಿ B ಹಾಗೂ B+ ಬಂದಿರುವ ಶಾಲೆಗಳು A ಹಾಗೂ A+ ಗ್ರೇಡನ್ನು ಸಾಧಿಸಲು ಪ್ರಯತ್ನಿಸಬೇಕಾಗಿದೆ.

A ಗ್ರೇಡ್ ಪಡೆದ ಸರ್ಕಾರಿ ಶಾಲೆಗಳು:-

- A ಗ್ರೇಡ್ ಪಡೆದ 93 ಶಾಲೆಗಳಲ್ಲಿ 27 ಶಾಲೆಗಳು ಸರ್ಕಾರಿ ಶಾಲೆಗಳಾಗಿವೆ (ಶೇ.2.21).
- A ಗ್ರೇಡ್ ಪಡೆದ 27 ಸರ್ಕಾರಿ ಶಾಲೆಗಳಲ್ಲಿ, 16 ಶಾಲೆಗಳು ಕಲಿಕೆಯಲ್ಲಿ A ಗ್ರೇಡನ್ನು ಪಡೆದಿದ್ದು ಕ್ಷೇತ್ರವಾರು ಸಾಧನೆ ವಿಭಿನ್ನವಾಗಿದೆ. (ಕಲಿಕಾ ಸಾಧನೆ A ಆಗಿದ್ದು, ಕ್ಷೇತ್ರವಾರು A+ ಪಡೆದಿರುವ ಶಾಲೆ 4, A ಗ್ರೇಡ್ ಪಡೆದಿರುವ ಶಾಲೆ 7, B+ ಪಡೆದಿರುವ ಶಾಲೆ 5, ಒಟ್ಟು 16 ಶಾಲೆಗಳು.)
- 11 ಶಾಲೆಗಳಲ್ಲಿ ಕಲಿಕಾ ಸಾಧನೆ B+ ಆಗಿದ್ದು ಕ್ಷೇತ್ರವಾರು A+ ಇರುವ ಶಾಲೆಗಳ ಸಂಖ್ಯೆ 6 ಹಾಗೂ ಕ್ಷೇತ್ರವಾರು A ಗ್ರೇಡನ್ನು ಪಡೆದಿರುವ ಶಾಲೆಗಳ ಸಂಖ್ಯೆ 5, ಒಟ್ಟು 11 ಶಾಲೆಗಳು.

A ಗ್ರೇಡ್ ಪಡೆದ ಅನುದಾನಿತ ಹಾಗೂ ಅನುದಾನ ರಹಿತ ಶಾಲೆಗಳು:-

- A ಗ್ರೇಡ್ ಪಡೆದ 93 ಶಾಲೆಗಳಲ್ಲಿ 66 ಶಾಲೆಗಳು ಅನುದಾನಿತ ಹಾಗೂ ಅನುದಾನರಹಿತ ಶಾಲೆಗಳಾಗಿವೆ (ಶೇ.7.01).
- 66 ಅನುದಾನಿತ ಹಾಗೂ ಅನುದಾನ ರಹಿತ ಶಾಲೆ (64+2) ಗಳಲ್ಲಿ 2 ಶಾಲೆಗಳಲ್ಲಿ ಕಲಿಕಾ ಸಾಧನೆ A+ ಇದ್ದು ಕ್ಷೇತ್ರವಾರು ಗ್ರೇಡ್ A ಇದೆ.
- 18 ಶಾಲೆಗಳಲ್ಲಿ ಕಲಿಕಾ ಸಾಧನೆ A ಇದ್ದು, ಕ್ಷೇತ್ರವಾರು A+ ಗ್ರೇಡ್ ಹೊಂದಿದೆ.
- 21 ಶಾಲೆಗಳು ಕಲಿಕೆ ಹಾಗೂ ಕ್ಷೇತ್ರ ಎರಡರಲ್ಲೂ A ಗ್ರೇಡ್ ಪಡೆದಿವೆ.
- 2 ಶಾಲೆಗಳು ಕಲಿಕೆಯಲ್ಲಿ A+ ಪಡೆದಿದ್ದು ಕ್ಷೇತ್ರವಾರು B+ ಗ್ರೇಡ್ ಹೊಂದಿವೆ.
  ಈ ಎರಡು ಶಾಲೆ ಕ್ಷೇತ್ರವಾರು ಅಭಿವೃದ್ಧಿ ಸಾಧಿಸುವುದು ಅತ್ಯವಶ್ಯಕ.
- ಕಲಿಕೆಯಲ್ಲಿ A ಗ್ರೇಡ್ ಹೊಂದಿದ್ದು ಕ್ಷೇತ್ರವಾರು B+ ಗ್ರೇಡ್ ಸಾಧಿಸಿದ ಅನುದಾನಿತ ಹಾಗೂ ಅನುದಾನ ರಹಿತ ಶಾಲೆಗಳ ಸಂಖ್ಯೆ 5.
- 12 ಶಾಲೆಗಳು ಕ್ಷೇತ್ರವಾರು A+ ಹೊಂದಿದ್ದು ಕಲಿಕೆಯಲ್ಲಿ B+ ಗ್ರೇಡ್‌ನ್ನು ಹೊಂದಿದರೆ ಕ್ಷೇತ್ರವಾರು A ಗ್ರೇಡನ್ನು ಪಡೆದ 5 ಶಾಲೆಗಳು ಕಲಿಕೆಯಲ್ಲಿ B+ ಗ್ರೇಡ್‌ನ್ನು ಪಡೆದಿವೆ.
- ಧಾರವಾಡ ಜಿಲ್ಲೆಯ ಹುಬ್ಬಳ್ಳಿಯ ಒಂದು ಶಾಲೆ ಮಾತ್ರ ಕ್ಷೇತ್ರವಾರು A+ ಗ್ರೇಡ್‌ನ್ನು ಹೊಂದಿದ್ದು ಕಲಿಕೆಯಲ್ಲಿ ಮಾತ್ರ B ಗ್ರೇಡನ್ನು ಪಡೆದಿದೆ.

A ಗ್ರೇಡ್ ಪಡೆದ ಶಾಲೆಗಳ ಪಟ್ಟಿ :-

SL. NO	District Name	Block Name	School Name	STAGE	Phase	Area Over All		Learning Achievement		School Grade	
						Per(%)	Grade	Per(%)	Grade	Per(%)	Grade
1	Chikkodi	GOKAK	S.D.T.BOYS H.S. (AIDED) GHATAPRABHA	2	3	83.49	A	91.28	A+	88.16	A
2	Chikkodi	NIPPANI	K H P S KUNDA KUNDA SADALALGA	2	3	88.87	A	90.48	A+	89.84	A
3	Chikkodi	HUKKERI	KHPS ARJUNWAD	1	1	91.89	A+	85.73	A	88.19	A
4	Chikkodi	MUDALGI	KHPSMUDALAGI	1	1	92.10	A+	85.00	A	87.84	A
5	Chikkodi	GOKAK	SARASWATI H S GHATAPRABHA	2	5	96.38	A+	85.06	A	89.59	A
6	Chikkodi	HUKKERI	Shri Duradundeshwar HS SANKESHWAR	2	2	93.15	A+	83.43	A	87.32	A
7	Chikkodi	HUKKERI	C.E.S.H.S.Y-MARDI	2	2	92.39	A+	83.02	A	86.77	A
8	Chikkodi	HUKKERI	S M S H S GHODAGERI	2	5	95.38	A+	86.08	A	89.80	A
9	Chikkodi	NIPPANI	KOGANOLI HIGH SCHOOL KOGANOLI	2	4	93.23	A+	81.57	A	86.23	A
10	Chikkodi	NIPPANI	P R C SECONDARY SCHOOL GALATAGA	2	5	91.84	A+	88.52	A	89.85	A
11	Chikkodi	RAIBAG	KHPS (AIDED) AJEET BANE PRY SCHOOL KUDACHI	2	1	91.00	A+	88.33	A	89.40	A
12	Chikkodi	RAIBAG	BNK HS AIDED MUGALKHOD	2	3	90.97	A+	80.61	A	84.75	A
13	Chikkodi	RAIBAG	KHPS (AIDED) GIRISH SS KHIMALAPURA	2	4	96.74	A+	81.46	A	87.57	A
14	Chikkodi	RAIBAG	RVR HSS (AIDED) RAIBAG	2	4	93.27	A+	85.65	A	88.70	A
15	Chikkodi	KAGWAD	K.H.P.S.(UNAIDED)M.BHANDARE SHEDABAL	2	1	91.22	A+	87.08	A	88.74	A
16	Chikkodi	KAGWAD	SIDDESHWAR HIGH SCHOOL SHIRAGUPPI	2	5	96.11	A+	84.17	A	88.94	A
17	Chikkodi	MUDALGI	S.B.P.H.P.S KALLOLI	2	4	97.43	A+	82.45	A	88.44	A
18	Dakshina Kannada	MANGALORE CITY	ROSARIO HS, MANGALORE	2	3	95.77	A+	82.20	A	87.63	A
19	Dakshina Kannada	MOODABIDRE	HOLY ANGELS UPS, SHIRTHADY	2	3	93.68	A+	81.53	A	86.39	A
20	Dharwad	HDMC	ST. MARYS KBS KESHWAPUR	2	1	91.63	A+	84.78	A	87.52	A
21	Koppal	GANGAVATHI	HS MNM VIDYAGIRI	2	4	99.67	A+	81.80	A	88.95	A
22	Sirsi	YELLAPUR	Y T S S COM JR COLLEGE YELLAPUR	2	4	97.95	A+	81.49	A	88.07	A
23	CHIKKAMANGALORE	SRINGERI	GHPS ADDAGADDE	3	3	92.48	A+	86.98	A	89.18	A

24	CHIKKOD I	HUKKERI	R.L.S.H.S.YELIMUNNOLI	3	2	95.26	A+	85.94	A	89.67	A
25	Chikkodi	CHIKODI	KHPS NANADI	1	1	82.89	A	83.95	A	83.52	A
26	Chikkodi	CHIKODI	KHPS UMARANI	1	3	83.69	A	83.31	A	83.46	A
27	Chikkodi	GOKAK	KHPDUPADALA	1	3	89.72	A	85.32	A	87.08	A
28	Chikkodi	NIPPANI	KHPSKSMSCHOOL SADALAGA	1	3	88.29	A	88.81	A	88.60	A
29	Chikkodi	MUDALGI	KHPBSKALLOLI	1	3	88.17	A	84.40	A	85.91	A
30	Bijapur	BIJAPUR CITY	AIDED BLDEAS GIRLS HS BIJAPUR	2	5	86.32	A	87.49	A	87.02	A
31	Chikkodi	ATHANI	S B VV S HULAGABALI	2	3	85.18	A	85.77	A	85.53	A
32	Chikkodi	ATHANI	S.G.S. H.S. MADABHAVI (AIDED)	2	4	85.41	A	88.82	A	87.45	A
33	Chikkodi	CHIKODI	KLPS (AIDED)KUND KUNDACHARYA CHIKKODI	2	1	88.35	A	85.19	A	86.45	A
34	Chikkodi	GOKAK	ADARSHA KAN MED SCH KONNUR	2	1	89.05	A	81.92	A	84.77	A
35	Chikkodi	GOKAK	J.S.S. H.S. NANDGAON (AIDED)	2	2	88.34	A	88.58	A	88.48	A
36	Chikkodi	GOKAK	NEW ENGLISH H S GOKAK	2	2	89.20	A	87.16	A	87.98	A
37	Chikkodi	GOKAK	GOKAK MILLS PRI SCH GOKAKFALLS	2	3	89.82	A	82.26	A	85.28	A
38	Chikkodi	GOKAK	S G GIRLS HS KONNUR	2	4	84.23	A	82.17	A	82.99	A
39	Chikkodi	NIPPANI	KP URDU HIGH SCHOOL NIPANI	2	4	84.73	A	81.00	A	82.49	A
40	Chikkodi	NIPPANI	VSM GIRLS HIGH SCHOOL NIPANI	2	5	83.96	A	85.78	A	85.05	A
41	Chikkodi	RAIBAG	KARMAYOGI CK M (AIDED) NASALAPUR	2	1	89.89	A	83.47	A	86.04	A
42	Chikkodi	RAIBAG	VIVEKANAND VIDYAMANDIR CHINCHALI (AIDED)	2	3	83.70	A	82.01	A	82.68	A
43	Chikkodi	RAIBAG	BHIRADI HIGH SCHOOL, BHIRADI	2	5	85.26	A	82.22	A	83.44	A
44	Chikkodi	KAGWAD	VIDYANAND KANNADA PRY SCHOOL SIRAGUPPI(AIDED)	2	3	86.06	A	87.37	A	86.85	A
45	Chikkodi	KAGWAD	K.H.P.S.(AIDED)S.H.VIDY ALAYA UGAR B K	2	4	81.44	A	86.37	A	84.40	A
46	Chikkodi	MUDALGI	K.H.P.S.SUMITRPATIL S.S. Hallur	2	3	82.45	A	88.42	A	86.03	A
47	Dakshina Kannada	BELTHAN GADY	GUARDIAN AID. UPS, MADANTHYAR	2	1	83.22	A	83.96	A	83.67	A
48	Dakshina Kannada	PUTTUR	PANCHALINGESHWARA HS, ISWARMANGALA	2	2	86.82	A	84.18	A	85.24	A

49	Gulbarga	JEWARGI	AIDED SAGAR NADINA KENDRA HPS SONNA	2	1	80.59	A	80.54	A	80.56	A
50	Sirsi	HALIYAL	CARMEL H P S HALIYAL	2	1	81.54	A	86.69	A	84.63	A
51	CHIKKODI	KAGWAD	K.H.P.S. PANGADI	3	3	89.53	A	89.25	A	89.36	A
52	SIRSI	YELLAPUR	M H P S YALLAPUR	3	3	85.52	A	80.43	A	82.47	A
53	Chikkodi	MUDALGI	HALASIDDESHWAR KHPS DURADUNDI	2	1	71.95	B+	91.18	A+	83.49	A
54	Davangere	HARIHARA	MKET H.S HARIHARA	2	3	74.85	B+	91.38	A+	84.77	A
55	Chikkodi	ATHANI	KHPSSANKONATTI	1	2	79.01	B+	82.22	A	80.94	A
56	Chikkodi	CHIKODI	CKHS (AIDED) EXAMBA	2	5	77.06	B+	83.89	A	81.16	A
57	Chikkodi	HUKKERI	MG CONVENT PACHAPUR	2	1	70.73	B+	86.94	A	80.46	A
58	Chikkodi	NIPPANI	S K H S BENADI	2	5	79.11	B+	84.02	A	82.06	A
59	Dharwad	HDMC	FATIMA HS KESHWAPUR HBL	2	5	78.45	B+	87.29	A	83.75	A
60	Gulbarga	CHITTAPUR	SHISHUVIHAR HPS CHITTAPUR	2	3	72.55	B+	87.00	A	81.22	A
61	DAVANAGERE	HONNALI	GHPS - SURAHONNE	3	3	77.86	B+	85.78	A	82.62	A
62	CHIKKODI	GOKAK	GOVT PUC GOKAK	3	2	77.74	B+	88.10	A	83.96	A
63	CHIKKODI	RAIBAG	K.H.P.S.ITNAL	3	3	79.17	B+	83.79	A	81.94	A
64	CHIKKODI	MUDALGI	K.H.P.S.HADAGINALA	3	3	76.88	B+	84.38	A	81.38	A
65	Chikkodi	GOKAK	KHPS HIRNANDI	1	2	90.65	A+	77.75	B+	82.91	A
66	Chikkodi	KAGWAD	KHPBS SHEDBAL	1	1	92.71	A+	73.86	B+	81.40	A
67	Udupi	KUNDAPURA	GHPS THEKKATTE 576231 - THEKKA	1	3	90.05	A+	78.52	B+	83.13	A
68	Chikkodi	ATHANI	M.G.PUC TELSANG (AIDED)	2	2	90.26	A+	76.38	B+	81.93	A
69	Chikkodi	ATHANI	PVT HS MALABAD	2	5	94.49	A+	72.00	B+	81.00	A
70	Chikkodi	GOKAK	A K P U COLLEGA URDU MEDIUM GOKAK	2	4	92.06	A+	76.71	B+	82.85	A
71	Chikkodi	GOKAK	MAYUR H S GOKAK	2	4	91.78	A+	74.63	B+	81.49	A
72	Chikkodi	NIPPANI	DSNADAGE COMP JR COL KARADGA	2	4	94.89	A+	70.31	B+	80.14	A
73	Chikkodi	NIPPANI	VSM BOYS HIGH SCHOOL NIPANI	2	5	90.38	A+	76.77	B+	82.21	A
74	Chikkodi	KAGWAD	KRES PU COMP AINAPUR	2	3	96.99	A+	71.93	B+	81.95	A
75	Chikkodi	KAGWAD	SIDDESHWAR HIGH SCHOOL.MOLE	2	4	93.65	A+	78.73	B+	84.70	A
76	Chikkodi	KAGWAD	SANMATI VIDYALAY SHEDABAL	2	5	92.84	A+	79.46	B+	84.81	A
77	Chikkodi	MUDALGI	P.J.N. H.S KALLOLI	2	3	91.61	A+	74.54	B+	81.37	A

78	Davanger e	DAVANAG ERE(S)	ANUBHAVA MANTAPA HPS, DAVANGERE.	2	1	97.92	A+	74.68	B+	83.98	A
79	Davanger e	DAVANAG ERE(S)	EURO KIDS CONVENT	2	1	95.72	A+	74.61	B+	83.05	A
80	CHIKKOD I	CHIKODI	GOVT. H.S. NAGARMUNNOLI	3	2	94.07	A+	72.57	B+	81.17	A
81	CHIKKOD I	MUDALGI	G.H.S. MALLAPUR PG	3	2	96.24	A+	75.47	B+	83.78	A
82	SIRSI	SIRSI	HPS GANDHINAGAR	3	3	93.10	A+	75.89	B+	82.78	A
83	Dakshina Kannada	MOODABI DRE	GUPS KALLAMUNDKUR	1	2	85.39	A	76.54	B+	80.08	A
84	Sirsi	HALIYAL	G M H P S TERGAON	1	2	81.58	A	79.53	B+	80.35	A
85	Sirsi	YELLAPUR	H P S YALLAPUR	1	3	88.72	A	79.01	B+	82.89	A
86	Belgaum	RAMDURG	NEW GIRLS HIGHSCHOOL (AIDED) RAMDURG	2	2	81.43	A	79.40	B+	80.21	A
87	Chikkodi	ATHANI	SHIVAYYA SWAMI CHAMAKERI	2	4	85.93	A	77.72	B+	81.00	A
88	Chikkodi	HUKKERI	BEERESWAR KANNAD CANVENT YALLIMUNNILI .(K.CONVENT)	2	4	82.99	A	79.23	B+	80.73	A
89	Chikkodi	HUKKERI	S K HS HUKKERI	2	5	88.01	A	77.31	B+	81.59	A
90	Sirsi	HALIYAL	CARMEL H.S.	2	2	83.44	A	79.81	B+	81.26	A
91	GADAG	GADAG RURAL	GHPS CHINCHALI	3	1	83.96	A	77.64	B+	80.17	A
92	TUMKUR	KUNIGAL	GHPS K H HALLI	3	1	89.18	A	75.48	B+	80.96	A
93	Dharwad	HDMC	ST. MARYS HS ENG MED KESHWAPUR	2	4	95.64	A+	69.79	B	80.13	A

****

2015 –16 ನೇ ಸಾಲಿಗೆ ಸಂಬಂಧಿಸಿದಂತೆ 1:1 ಆಧಾರದ ಮೇಲೆ ವಿಶ್ಲೇಷಣೆ:–

2015–16 ನೇ ಸಾಲಿನಲ್ಲಿ ಕೆ.ಎಸ್.ಕ್ಯೂ.ಎ.ಎ.ಸಿ ಅಧ್ಯಯನಕ್ಕೆ ಸಂಬಂಧಿಸಿದಂತೆ ಸರ್ಕಾರಿ, ಅನುದಾನಿತ, ಅನುದಾನ ರಹಿತ ಒಟ್ಟು 2035 ಶಾಲೆಗಳನ್ನು ಮೌಲ್ಯಾಂಕನಕ್ಕೆ ಒಳಪಡಿಸಲಾಯಿತು. 2035 ಶಾಲೆಗಳಲ್ಲಿ 34 ಶಾಲೆಗಳು A+ ಗ್ರೇಡ್ ಪಡೆದರೆ, 87 ಶಾಲೆಗಳು A ಗ್ರೇಡ್ ಪಡೆದಿವೆ.

2015–16 ನೇ ಸಾಲಿನಲ್ಲಿ ಆಡಳಿತವಾರು ವಿವಿಧ ಗ್ರೇಡ್ ಗಳನ್ನು ಪಡೆದ ಶಾಲೆಗಳ ಸಂಖ್ಯೆ ಈ ಕೆಳಗಿನಂತಿದೆ.

ಆಡಳಿತವಾರು (Management wise) ವಿವಿಧ ಗ್ರೇಡ್‌ಗಳನ್ನು ಪಡೆದ ಶಾಲೆಗಳ ಸಂಖ್ಯೆ – 2015–16

Manageme nt / Grade	A +		A		B +		B		C +		C		D	
	No.of Sch	%	No. of Sch	%	No.of Sch	%	No.of Sch	%	No.of Sch	%	No.of Sch	%	No.of Sch	%
Govt.	16	1.02	56	3.55	148	9.39	447	28.36	519	32.93	322	20.43	68	4.31
Pvt. Aided	15	3.57	28	6.67	75	17.86	108	25.71	135	32.14	51	12.14	8	1.90
Unaided	3	7.69	3	7.69	7	17.95	9	23.08	14	35.90	2	5.13	1	2.56
Total	34	1.67	87	4.28	230	11.30	564	27.71	668	32.83	375	18.43	77	3.78

A+ = 90.00–100,A = 80.00–89.9,B+ =70.00–79.9,B =60.00–69.9,C+ = 50.00–59.9,C = 40.00–49.9,D = 40 ಕ್ಕಿಂತ ಕಡಿಮೆ

ಮೇಲಿನ ಕೋಷ್ಟಕ್ಕೆ ಸಂಬಂಧಿಸಿದಂತೆ A+ ಹಾಗೂ A ಗ್ರೇಡ್ ಪಡೆದ ಶಾಲೆಗಳ ಕಲಿಕಾ ಸಾಧನೆ ಹಾಗೂ ಕ್ಷೇತ್ರವಾರು ಸಾಧನೆಗಳನ್ನು ತುಲನೆ ಮಾಡಿ ನೋಡಿದಾಗ ಕೆಳಗೆ ವಿವರಿಸಿದಂತಹ ಫಲಿತಾಂಶ ಮೂಡಿ ಬಂದಿದೆ.

- A+ ಗ್ರೇಡ್ ಪಡೆದ 34 ಶಾಲೆಗಳಲ್ಲಿ, 27 ಶಾಲೆಗಳು (ಶೇ.1.33 ಶಾಲೆಗಳು) ಕ್ಷೇತ್ರ ಹಾಗೂ ಕಲಿಕಾ ಸಾಧನೆಗಳೆರಡರಲ್ಲೂ A+ ಗ್ರೇಡನ್ನು ಪಡೆದಿದ್ದು ಅತ್ಯುತ್ತಮ ಸಾಧನೆ ಮಾಡಿವೆ.
- A+ ಗ್ರೇಡ್ ಪಡೆದ 34 ಶಾಲೆಗಳಲ್ಲಿ, 4 ಶಾಲೆಗಳು ಕ್ಷೇತ್ರವಾರು A ಗ್ರೇಡ್ ಪಡೆದಿದ್ದು, ಕಲಿಕಾ ಸಾಧನಾವಾರು A+ ಗ್ರೇಡ್ ಪಡೆಯುವ ಮೂಲಕ ಕಲಿಕೆಯಲ್ಲಿ ಶೇ 90 ಕ್ಕಿಂತ ಹೆಚ್ಚು ಸಾಧನೆ ಮಾಡಿದ್ದು ಕಂಡು ಬರುತ್ತದೆ.
- A+ ಗ್ರೇಡ್ ಪಡೆದ 34 ಶಾಲೆಗಳಲ್ಲಿ, 3 ಶಾಲೆಗಳು ಕ್ಷೇತ್ರವಾರು A+ ಸಾಧನೆ ಮಾಡಿದ್ದು, ಕಲಿಕಾ ಸಾಧನೆ A ಗ್ರೇಡ್ ಆಗಿದೆ. ಈ ಶಾಲೆಗಳಲ್ಲಿ ಕಲಿಕಾ ಸಾಧನೆ ಶೇ.80 ರಿಂದ ಶೇ.90 ರೊಳಗೆ ಇರುವುದನ್ನು ನೋಡಬಹುದಾಗಿದೆ.

ಹೀಗೆ 2015–16 ನೇ ಸಾಲಿನಲ್ಲಿ ಕೆ.ಎಸ್.ಕ್ಯೂ.ಎ.ಎ.ಸಿ ಅಧ್ಯಯನಕ್ಕೆ ಒಳಗಾದ 2035 ಶಾಲೆಗಳಲ್ಲಿ 34 ಶಾಲೆಗಳು ಅಂದರೆ ಶೇ. 1.67 ಶಾಲೆಗಳು ಕ್ಷೇತ್ರ ಹಾಗೂ ಕಲಿಕೆಯಲ್ಲಿ ಉತ್ತಮ ಸಾಧನೆ ತೋರಿಸುವ ಮೂಲಕ ಗ್ರೀನ್‌ಬೆಲ್ಟನಲ್ಲಿ ಸ್ಥಾನ ಪಡೆದುಕೊಂಡಿವೆ.

Si. No	Area	Learning Achievement	Over all school Grade	No of school	%
1	A+	A+	A+	27	1.33
2	A	A+	A+	4	0.20
3	A+	A	A+	3	0.14
Over all school grade			A+	34	1.67

ಸರ್ಕಾರಿ ಶಾಲೆಗಳಲ್ಲಿ

- A+ ಗ್ರೇಡ್ ಪಡೆದ 34 ಶಾಲೆಗಳಲ್ಲಿ 16 ಶಾಲೆಗಳು (ಶೇ.1.02) ಸರ್ಕಾರಿ ಶಾಲೆಗಳಾಗಿದ್ದು, ಅವುಗಳಲ್ಲಿ 11 ಶಾಲೆಗಳು ಕ್ಷೇತ್ರ ಹಾಗೂ ಕಲಿಕೆಗಳೆರಡರಲ್ಲೂ A+ ಗ್ರೇಡ್ ಪಡೆದಿವೆ.
- A+ ಗ್ರೇಡ್ ಪಡೆದ 16 ಸರ್ಕಾರಿ ಶಾಲೆಗಳಲ್ಲಿ, ಕಲಿಕೆಯಲ್ಲಿ A+ ಗ್ರೇಡ್ ಇದ್ದು ಕ್ಷೇತ್ರವಾರು A ಗ್ರೇಡ್ ಪಡೆದ ಶಾಲೆಗಳ ಸಂಖ್ಯೆ 2.
- 3 ಸರ್ಕಾರಿ ಶಾಲೆಗಳು ಕ್ಷೇತ್ರವಾರು A+ ಗ್ರೇಡನ್ನು ಹೊಂದಿದ್ದು, ಕಲಿಕೆಯಲ್ಲಿ A ಗ್ರೇಡನ್ನು ಪಡೆದಿವೆ.

ಅನುದಾನಿತ ಹಾಗೂ ಅನುದಾನ ರಹಿತ ಶಾಲೆಗಳಲ್ಲಿ

- A+ ಗ್ರೇಡ್ ಪಡೆದ 34 ಶಾಲೆಗಳಲ್ಲಿ 15 ಶಾಲೆಗಳು ಅನುದಾನಿತ ಶಾಲೆಗಳಾಗಿದ್ದು, 3 ಶಾಲೆಗಳು ಅನುದಾನ ರಹಿತ ಶಾಲೆಗಳಾಗಿವೆ.
- 18 ಅನುದಾನಿತ ಹಾಗೂ ಅನುದಾನ ರಹಿತ ಶಾಲೆಗಳಲ್ಲಿ 16 ಶಾಲೆಗಳು ಕ್ಷೇತ್ರ ಹಾಗೂ ಕಲಿಕಾ ಸಾಧನೆಯಲ್ಲಿ A+ ಗ್ರೇಡನ್ನು ಪಡೆದರೆ, 2 ಶಾಲೆಗಳು ಕ್ಷೇತ್ರವಾರು A ಗ್ರೇಡ್ ಪಡೆದಿದ್ದು ಕಲಿಕೆಯಲ್ಲಿ A+ ಸಾಧನೆ ಗೈದಿವೆ.

2015-16 ನೇಸಾಲಿನಲ್ಲಿ A+ ಗ್ರೇಡ್ ಪಡೆದ ಶಾಲೆಗಳ ಪಟ್ಟಿ :–

SL.NO	District Name	BlockName	School Name	STAGE	PHASE	Area Over All		Learning Achivement		School Grade	
						Perc(%)	Grade	Perc(%)	Grade	Perc (%)	Grad e
1	CHIKKODI	CHIKKODI	K.L.E SOCIETY'S S.C.PATIL PRI SCHOOL ANKALI	2	2	99.13	A+	95.13	A+	96.73	A+
2	CHIKKODI	MUDALGI	MADAN MIYAN HS GHATAPRABHA	2	1	91.58	A+	94.25	A+	93.18	A+
3	CHIKKODI	MUDALGI	K.H.P.S.BELAVI TOT BOLO BALA	1	3	98.01	A+	95.07	A+	96.24	A+
4	CHIKKODI	MUDALGI	KRH HPS GHATAPRABHA	2	2	92.48	A+	94.25	A+	93.54	A+
5	CHIKKODI	MUDALGI	K.H.P.S.GOSABAL	3	1	95.68	A+	95.58	A+	95.62	A+
6	CHIKKODI	MUDALGI	K.H.P.S.BASALIGU NDI	3	2	96.90	A+	97.67	A+	97.36	A+
7	CHIKKODI	MUDALGI	GOVT. HIGH SCHOOL TALAKATNAL	2	3	90.43	A+	96.72	A+	94.21	A+
8	CHIKKODI	MUDALGI	GOVT. HIGH SCHOOL MANNIKKERI	1	4	99.12	A+	96.38	A+	97.47	A+
9	CHIKKODI	MUDALGI	MAHALAXMI HS MASAKOPPI	2	1	95.31	A+	90.32	A+	92.31	A+
10	CHIKKODI	MUDALGI	G.H.S. GURLAPUR	2	3	92.17	A+	95.89	A+	94.40	A+
11	CHIKKODI	RAIBAG	JUNNEDIYA PRY SCHOOL KUDACHI	2	4	94.67	A+	97.35	A+	96.28	A+
12	CHIKKODI	RAIBAG	KARSIDDESHWAR H.S. HARUGERI	2	1	90.53	A+	90.63	A+	90.59	A+
13	CHIKKODI	RAIBAG	MAHADEV EDUCATION SOCIETY KMPS BHIRADI	2	2	91.84	A+	98.10	A+	95.60	A+
14	CHIKKODI	RAIBAG	KHPS NASLAPURA	1	3	95.49	A+	96.45	A+	96.07	A+
15	CHIKKODI	RAIBAG	KHPS BEKKERI	1	1	91.72	A+	96.38	A+	94.52	A+
16	CHIKKODI	ATHANI	VIJAY LAXMI H.S. (AIDED)	2	1	97.39	A+	92.84	A+	94.66	A+
17	CHIKKODI	HUKKERI	REED CONVENT HOSUR	2	4	94.63	A+	92.27	A+	93.21	A+
18	CHIKKODI	HUKKERI	BSVS CONVENT BADAKUNDRI	2	4	96.60	A+	95.33	A+	95.84	A+
19	CHIKKODI	GOKAK	GPU HS URIBINAHATTI	1	2	90.32	A+	91.95	A+	91.30	A+

20	CHIKKODI	GOKAK	K. H. P. S.HANMAPUR	1	3	90.86	A+	90.18	A+	90.45	A+
21	CHIKKODI	GOKAK	SHREE SHANKARALING HS	2	3	96.31	A+	98.19	A+	97.44	A+
22	CHIKKODI	GOKAK	SHREE M N MATTIKALLI PRY SCHOOL	2	4	98.83	A+	95.29	A+	96.71	A+
23	CHIKKODI	GOKAK	K.H.P.S.NARAYAN KERI	3	2	96.99	A+	90.05	A+	92.83	A+
24	CHIKKODI	KAGWAD	ARIHANTH SIKSHAN SAMITI PRY SCHOOL SHIRGUPPI	2	4	91.72	A+	95.69	A+	94.10	A+
25	SIRSI	HALIYAL	H P S ST MICHEAL'S CONVENT	2	2	98.18	A+	93.46	A+	95.35	A+
26	CHIKKODI	CHIKKODI	SHIVSHANKAR JOLLE PRI SCHOOL EXAMBA	2	4	99.57	A+	96.92	A+	97.98	A+
27	CHIKKODI	MUDALGI	MEGHA PRIMARY SCHOOL NAGANUR MUDALGI	2	4	92.22	A+	95.36	A+	94.10	A+
											27
28	CHIKKODI	MUDALGI	SARASWATI HPS TUKANATTI	2	4	87.08	A	93.54	A+	90.96	A+
29	CHIKKODI	RAIBAG	GHS ALAKNUR	1	4	87.77	A	95.42	A+	92.36	A+
30	CHIKKODI	RAIBAG	U.H.P.S.P B DARGA KUDCHI	3	1	89.74	A	90.85	A+	90.41	A+
31	CHIKKODI	ATHANI	KHRISHNA EDU SOCITY, KHPS DARUR	2	4	83.16	A	97.56	A+	91.80	A+
											4
32	CHIKKODI	MUDALGI	K.H.P.G.S.KULIGOD	1	1	97.13	A+	89.71	A	92.68	A+
33	CHIKKODI	HUKKERI	GOVT H.S.GUDAS	2	3	98.03	A+	88.61	A	92.38	A+
34	KOPPAL	GANGAVATHI	GHS ARHAL	1	4	100.00	A+	84.20	A	90.52	A+
											3

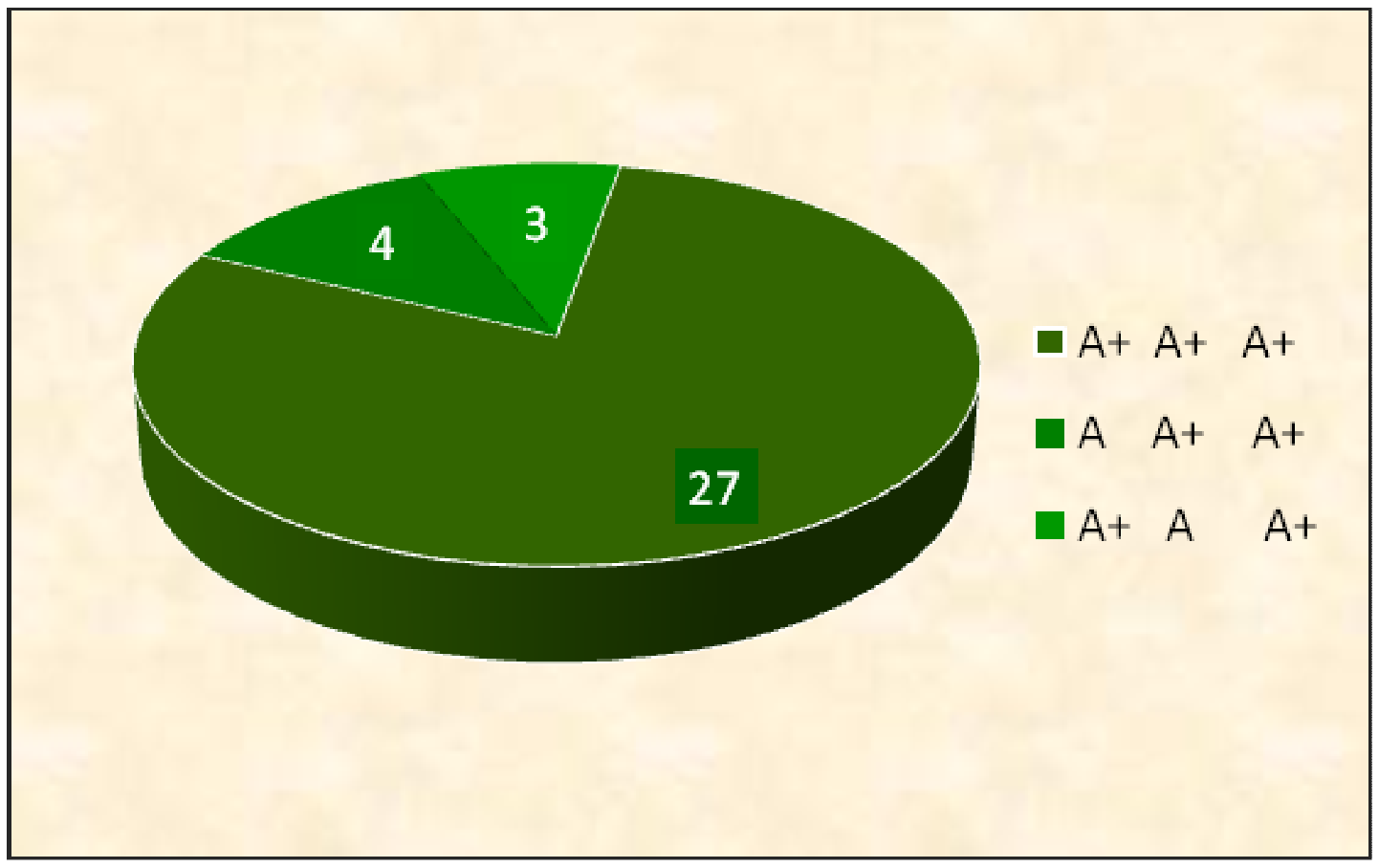

2015-16 ನೇ ಸಾಲಿನಲ್ಲಿA ಸಾಧನೆ ಮಾಡಿದ ಶಾಲೆಗಳ ಚಿತ್ರಣ :–

Sl.No	Area	Learning Achievement	Over all school Grade	No of school	%
1	A	A+	A	3	0.15
2	A+	A+	A	17	0.84
3	A	A+	A	21	1.03
4	B+	A+	A	4	0.2
5	B+	A	A	19	0.93
6	B	A+	A	4	0.2
7	B	A	A	1	0.05
8	A+	B+	A	3	0.15
9	A	B+	A	15	0.74
Over all school grade			A	87	4.28

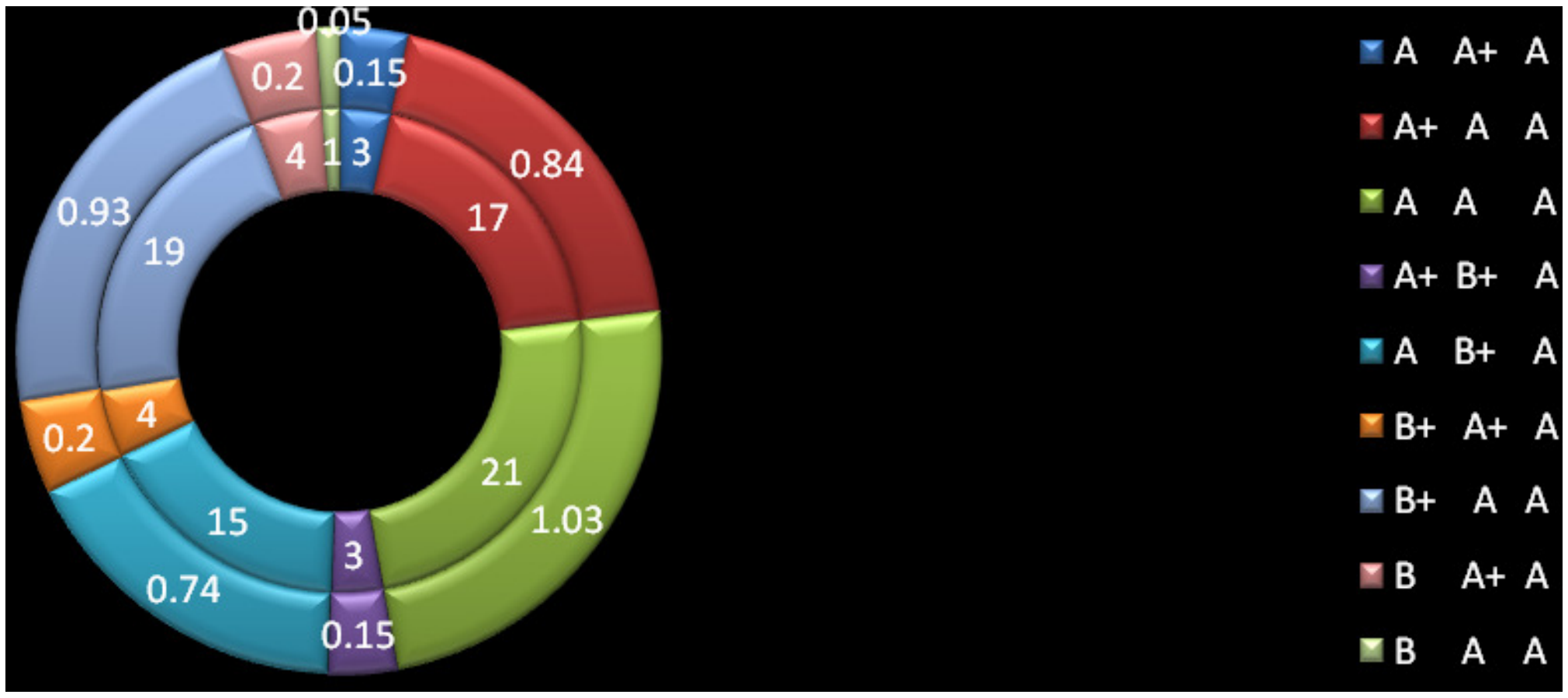

- 2015–16 ನೇ ಸಾಲಿನಲ್ಲಿ 2035 ಶಾಲೆಗಳಲ್ಲಿ 87 ಶಾಲೆಗಳು (ಶೇ. 4.28) A ಗ್ರೇಡನ್ನು ಪಡೆದಿವೆ.
- A ಗ್ರೇಡ್ ಪಡೆದ 87 ಶಾಲೆಗಳಲ್ಲಿ, 21 ಶಾಲೆಗಳು ಕ್ಷೇತ್ರ ಹಾಗೂ ಕಲಿಕಾ ಸಾಧನೆಗಳೆರಡರಲ್ಲೂ A ಗ್ರೇಡ್ ಪಡೆದಿವೆ.
- A ಗ್ರೇಡ್ ಪಡೆದ 87 ಶಾಲೆಗಳಲ್ಲಿ, ಕ್ಷೇತ್ರವಾರು A ಗ್ರೇಡ್ ಪಡೆದಿದ್ದು, ಕಲಿಕಾ ಸಾಧನೆ A+ ಗೈದಿರುವ ಶಾಲೆಗಳ ಸಂಖ್ಯೆ 3.
- A ಗ್ರೇಡ್ ಪಡೆದ 87 ಶಾಲೆಗಳಲ್ಲಿ, 17 ಶಾಲೆಗಳು ಕ್ಷೇತ್ರವಾರು A+ ಸಾಧನೆ ಮಾಡಿದ್ದು, ಕಲಿಕಾ ಸಾಧನೆ A ಗ್ರೇಡ್ ಆಗಿದೆ.
- ಚಿಕ್ಕೋಡಿಯ 3 ಶಾಲೆಗಳಲ್ಲಿ ಹಾಗೂ ರಾಮನಗರದ ಒಂದು ಶಾಲೆಯಲ್ಲಿ ಕ್ಷೇತ್ರವಾರು ಸಾಧನೆ B+ ಆಗಿದ್ದಾಗ್ಯೂ ಕಲಿಕಾ ಸಾಧನೆ A+ ಗ್ರೇಡನ್ನು ಹೊಂದಿದೆ.
- ಕಲಿಕಾ ಸಾಧನೆ A ಆಗಿದ್ದು, ಕ್ಷೇತ್ರವಾರು ಸಾಧನೆ B+ ಆಗಿರುವ ಶಾಲೆಗಳ ಸಂಖ್ಯೆ 19.
- ಕಲಿಕಾ ಸಾಧನೆ A+ ಆಗಿದ್ದು, ಕ್ಷೇತ್ರವಾರು ಸಾಧನೆ B ಆಗಿರುವ ಶಾಲೆಗಳ ಸಂಖ್ಯೆ 4.
- ಕಲಿಕಾ ಸಾಧನೆ A ಆಗಿದ್ದು, ಕ್ಷೇತ್ರವಾರು ಸಾಧನೆ B ಆಗಿರುವ ಶಾಲೆಗಳ ಸಂಖ್ಯೆ 1.
- 3 ಶಾಲೆಗಳಲ್ಲಿ ಕ್ಷೇತ್ರವಾರು ಸಾಧನೆ A+ ಇದ್ದಾಗ್ಯೂ, ಕಲಿಕಾ ಸಾಧನೆ B+ ಆಗಿದ್ದು ಈ ಶಾಲೆಗಳಲ್ಲಿ ಕಲಿಕೆಗೆ ಹೆಚ್ಚು ಒತ್ತು ನೀಡಬೇಕಾಗಿದೆ.
- ಕ್ಷೇತ್ರವಾರು ಸಾಧನೆ A ಇದ್ದು ಕಲಿಕಾ ಸಾಧನೆ B+ ಗ್ರೇಡನ್ನು ಹೊಂದಿರುವ ಶಾಲೆಗಳ ಸಂಖ್ಯೆ 15.
- ಹೀಗೆ 87 ಶಾಲೆಗಳು ಒಟ್ಟಾರೆ A ಸಾಧನೆಯನ್ನು ಮಾಡುವ ಮೂಲಕ ಗ್ರೀನ್‌ಬೆಲ್ಟ್‌ನಲ್ಲಿ ಸ್ಥಾನ ಪಡೆದಿವೆ. ಕ್ಷೇತ್ರವಾರು ಸಾಧನೆ ಉತ್ತಮವಾಗಿದ್ದು, ಕಲಿಕೆಯಲ್ಲಿ B ಹಾಗೂ B+ ಬಂದಿರುವ ಶಾಲೆಗಳು A ಹಾಗೂ A+ ಗ್ರೇಡನ್ನು ಸಾಧಿಸಲು ಪ್ರಯತ್ನಿಸಬೇಕಾಗಿದೆ.

A ಗ್ರೇಡ್ ಪಡೆದ ಸರ್ಕಾರಿ ಶಾಲೆಗಳು:–

- A ಗ್ರೇಡ್ ಪಡೆದ 87 ಶಾಲೆಗಳಲ್ಲಿ 56 ಶಾಲೆಗಳು ಸರ್ಕಾರಿ ಶಾಲೆಗಳಾಗಿವೆ (ಶೇ.3.55).
- A ಗ್ರೇಡ್ ಪಡೆದ 56 ಸರ್ಕಾರಿ ಶಾಲೆಗಳಲ್ಲಿ, 2 ಶಾಲೆಗಳು ಕ್ಷೇತ್ರವಾರು ಸಾಧನೆ A ಆಗಿದ್ದು, ಕಲಿಕೆಯಲ್ಲಿ A+ ಗ್ರೇಡನ್ನು ಪಡೆದಿವೆ.
- A ಗ್ರೇಡ್ ಪಡೆದ 56 ಸರ್ಕಾರಿ ಶಾಲೆಗಳಲ್ಲಿ, ಕಲಿಕಾ ಸಾಧನೆ A ಆಗಿದ್ದು, ಕ್ಷೇತ್ರವಾರು A+ ಪಡೆದಿರುವ ಶಾಲೆಗಳ ಸಂಖ್ಯೆ 10.
- A ಗ್ರೇಡ್ ಪಡೆದ 56 ಸರ್ಕಾರಿ ಶಾಲೆಗಳಲ್ಲಿ, ಕಲಿಕಾ ಸಾಧನೆ ಹಾಗೂ ಕ್ಷೇತ್ರವಾರುಸಾಧನೆ A ಗ್ರೇಡ್ ಪಡೆದಿರುವ ಶಾಲೆಗಳ ಸಂಖ್ಯೆ 15.
- ಕಲಿಕಾ ಸಾಧನೆ A+ ಆಗಿದ್ದು, ಕ್ಷೇತ್ರವಾರುಸಾಧನೆ B+ ಪಡೆದಿರುವ ಶಾಲೆಗಳ ಸಂಖ್ಯೆ4.
- ಕಲಿಕಾ ಸಾಧನೆ A ಆಗಿದ್ದು, ಕ್ಷೇತ್ರವಾರು B+ ಪಡೆದಿರುವ ಶಾಲೆಗಳ ಸಂಖ್ಯೆ 13.
- ಕಲಿಕಾ ಸಾಧನೆ A+ ಆಗಿದ್ದು, ಕ್ಷೇತ್ರವಾರುಸಾಧನೆ B ಪಡೆದಿರುವ ಶಾಲೆಗಳ ಸಂಖ್ಯೆ 3.
- ಕಲಿಕಾ ಸಾಧನೆ A ಆಗಿದ್ದು, ಕ್ಷೇತ್ರವಾರು B ಪಡೆದಿರುವ ಶಾಲೆಗಳ ಸಂಖ್ಯೆ 1.
- ಕಲಿಕಾ ಸಾಧನೆ B+ ಆಗಿದ್ದು, ಕ್ಷೇತ್ರವಾರು A ಪಡೆದಿರುವ ಶಾಲೆಗಳ ಸಂಖ್ಯೆ 8

A ಗ್ರೇಡ್ ಪಡೆದ ಅನುದಾನಿತ ಹಾಗೂ ಅನುದಾನ ರಹಿತ ಶಾಲೆಗಳು:–

A ಗ್ರೇಡ್ ಪಡೆದ 87 ಶಾಲೆಗಳಲ್ಲಿ 31 ಶಾಲೆಗಳು ಅನುದಾನಿತ ಹಾಗೂ ಅನುದಾನ ರಹಿತ ಶಾಲೆಗಳಾಗಿವೆ (ಶೇ.6.75).

- 31 ಅನುದಾನಿತ ಹಾಗೂ ಅನುದಾನ ರಹಿತ ಶಾಲೆ (28+3) ಗಳಲ್ಲಿ, ಒಂದು ಶಾಲೆಯಲ್ಲಿ ಕಲಿಕಾ ಸಾಧನೆ A+ ಇದ್ದು ಕ್ಷೇತ್ರವಾರು A ಗ್ರೇಡ್ ಪಡೆದಿದೆ.
- 31 ಅನುದಾನಿತ ಹಾಗೂ ಅನುದಾನ ರಹಿತ ಶಾಲೆಗಳಲ್ಲಿ, 7 ಶಾಲೆಗಳಲ್ಲಿ ಕಲಿಕಾ ಸಾಧನೆ A ಇದ್ದು, ಕ್ಷೇತ್ರವಾರು A+ ಗ್ರೇಡ್ ಹೊಂದಿದೆ.
- 6 ಶಾಲೆಗಳು ಕಲಿಕೆ ಹಾಗೂ ಕ್ಷೇತ್ರ ಎರಡರಲ್ಲೂ A ಗ್ರೇಡ್ ಪಡೆದಿವೆ.
- ಕಲಿಕೆಯಲ್ಲಿ A ಗ್ರೇಡ್ ಹೊಂದಿದ್ದು ಕ್ಷೇತ್ರವಾರು B+ ಗ್ರೇಡ್ ಸಾಧಿಸಿದ ಅನುದಾನಿತ ಹಾಗೂ ಅನುದಾನ ರಹಿತ ಶಾಲೆಗಳ ಸಂಖ್ಯೆ 6.
- ಕಲಿಕಾ ಸಾಧನೆ A+ ಆಗಿದ್ದು, ಕ್ಷೇತ್ರವಾರುಸಾಧನೆ B ಪಡೆದಿರುವ ಅನುದಾನಿತ ಹಾಗೂ ಅನುದಾನ ರಹಿತ ಶಾಲೆಗಳ ಸಂಖ್ಯೆ 1.
- ಕಲಿಕಾ ಸಾಧನೆ B+ ಆಗಿದ್ದು, ಕ್ಷೇತ್ರವಾರು **A+** ಪಡೆದಿರುವ ಶಾಲೆಗಳ ಸಂಖ್ಯೆ 3.
- ಕಲಿಕಾ ಸಾಧನೆ B+ ಆಗಿದ್ದು, ಕ್ಷೇತ್ರವಾರು **A** ಗ್ರೇಡ್ ಪಡೆದಿರುವ ಅನುದಾನಿತ ಹಾಗೂ ಅನುದಾನ ರಹಿತ ಶಾಲೆಗಳ ಸಂಖ್ಯೆ 7.

2015-16 ನೇಸಾಲಿನಲ್ಲಿ A ಗ್ರೇಡ್ ಪಡೆದ ಶಾಲೆಗಳ ಪಟ್ಟಿ :–

SL. NO	District Name	Block Name	School Name	STAGE	PHASE	Area Over All		Learning Achievement		School Grade	
						Perc(%)	Grade	Perc(%)	Grade	Perc (%)	Grade
1	CHIKKODI	RAIBAG	GOVT H.S. HARANKODI (RMSA)	2	3	86.38	A	90.13	A+	88.63	A
2	CHIKKODI	HUKKERI	K.H.P.S. PARAKANAHATTI	3	2	87.68	A	90.73	A+	89.51	A
3	CHIKKODI	CHIKKODI	PARSHWANATH PRY SCHOOL KUNJAVAN KUSANAL	2	2	86.75	A	90.87	A+	89.22	A
											3
4	CHIKKODI	CHIKKODI	K.M.E SOCIETY'S VIDYACHETAN HPS SAYYAD KODI	2	2	91.91	A+	88.17	A	89.67	A
5	CHIKKODI	NIPPANI	K.H.P.S. SOUNDALAGA	1	3	93.28	A+	85.63	A	88.69	A
6	CHIKKODI	NIPPANI	GOVT KANNADA HIGHER PRIMARY SCHOOL NAGAZARI	3	2	90.26	A+	83.34	A	86.11	A
7	CHIKKODI	NIPPANI	GHS DONEVADI	1	2	90.62	A+	81.75	A	85.30	A
8	CHIKKODI	MUDALGI	GHS UDAGATTI	1	2	92.52	A+	86.52	A	88.92	A
9	CHIKKODI	ATHANI	GHS SATTI	1	4	91.36	A+	82.21	A	85.87	A

10	CHIKKODI	ATHANI	K.H.P.S.APYASWMY AIGALI	2	2	90.93	A+	88.96	A	89.75	A
11	CHIKKODI	GOKAK	S. M. T HIGH SCHOOL TAVAG (AIDED)	2	1	93.37	A+	86.76	A	89.41	A
12	DAKSHINA KANNADA	MANGALORE NORTH	S.D.P.T KATTEL HS	2	3	98.17	A+	83.43	A	89.33	A
13	BIDAR	AURAD(B)	DR.CHANNABASAV HS KAMALNAGAR	2	1	91.16	A+	85.30	A	87.64	A
14	KOPPAL	GANGAVATH I	GHS, MALLAPUR	1	2	93.25	A+	84.98	A	88.29	A
15	KOPPAL	GANGAVATH I	GHPS TONDIHAL	3	1	98.31	A+	81.79	A	88.40	A
16	SIRSI	MUNDAGOD	H P S LOYLA	2	2	91.35	A+	83.89	A	86.88	A
17	SIRSI	HALIYAL	G.H.SG. JAVALIGALLI HA	2	3	90.47	A+	83.47	A	86.27	A
18	SIRSI	JOIDA	GOVT HIGHSCHOOL TINNAIGHAT	2	3	90.02	A+	87.21	A	88.34	A
19	DHARWA D	HUBLI CITY	RESMI ALMIDA URDU HIGH SCHOOL KESHAPUR	2	1	92.14	A+	80.51	A	85.16	A
20	KOPPAL	GANGAVATH I	V.BHARATHI V KENDRA GANGAVATHI	2	2	93.62	A+	84.75	A	88.30	A
											17
21	CHIKKODI	CHIKKODI	GSHS AIDED BAMBALWAD	2	1	80.68	A	82.21	A	81.60	A
22	CHIKKODI	CHIKKODI	GHS BELAKUDA	1	2	83.35	A	89.78	A	87.21	A
23	CHIKKODI	MUDALGI	GHS SHIVAPURA H	1	2	88.11	A	86.12	A	86.92	A
24	CHIKKODI	RAIBAG	K.H.P.S.BADIGERTOT	3	2	80.89	A	81.50	A	81.25	A
25	CHIKKODI	ATHANI	K.H.P.S HUDEDAVAR TOT	1	1	80.20	A	81.33	A	80.88	A
26	CHIKKODI	HUKKERI	GHS AVARAGOLA	1	2	88.78	A	89.30	A	89.09	A
27	CHIKKODI	HUKKERI	SHRI L K KHOT PRY SCHOOL HEBBAL	2	4	89.26	A	86.11	A	87.37	A
28	CHIKKODI	HUKKERI	M.H.P.S. HITNI	3	1	84.83	A	88.77	A	87.19	A
29	CHIKKODI	GOKAK	S .K .S.P PRIY SCHOOL	2	2	80.45	A	86.75	A	84.23	A
30	GADAG	GADAG CITY	HPS MARATHI GADAG	3	1	81.74	A	88.21	A	85.63	A
31	BELGAUM	BELAGAVI NAGARA	VIDYANIKETHAN MARATHI HS	2	1	89.51	A	85.78	A	87.28	A
32	SIRSI	YELLAPUR	HPS BHARATNALLI	1	3	81.65	A	81.87	A	81.78	A

33	SIRSI	MUNDAGOD	G H P S ARASHINAGERI	1	3	80.61	A	81.68	A	81.25	A
34	SIRSI	HALIYAL	S.G.N.S H.S K.K.HALLI	2	1	89.27	A	84.40	A	86.35	A
35	RAMANA GARA	CHANNAPAT TANNA	ST JOSEPH KANNADA HIGHER PRIMARY SCHOOL	2	4	86.31	A	84.97	A	85.50	A
36	DHARWA D	NAVALGUND	HPS ADNUR	3	2	82.47	A	85.28	A	84.15	A
37	SIRSI	SIRSI	H P S TARGOD	2	4	87.87	A	80.06	A	83.18	A
38	SIRSI	JOIDA	GOVT H P K S KONSHET	2	4	80.28	A	89.10	A	85.57	A
39	SIRSI	SIRSI	H P S BAIRUMBE	3	1	86.59	A	80.52	A	82.95	A
40	SIRSI	SIDDAPUR	H P S WAJAGADDE	3	1	89.03	A	84.96	A	86.58	A
41	CHIKKODI	MUDALGI	G.H.S HUNSHYAL PG	1	4	84.98	A	86.87	A	86.11	A
											21
42	CHIKKODI	RAIBAG	GHS DIGGEWADI	1	2	74.86	B+	91.37	A+	84.77	A
43	CHIKKODI	ATHANI	GHS BALAWAD	2	3	73.53	B+	90.30	A+	83.59	A
44	CHIKKODI	GOKAK	GOVT HS MALADINNI	1	4	72.06	B+	91.46	A+	83.70	A
45	RAMANA GARA	CHANNAPAT TANNA	GMPS BEVOORU	3	1	73.18	B+	93.07	A+	85.11	A
											4
46	CHIKKODI	NIPPANI	J.M.SANKAPAL HS SHRIPEWADI	2	1	77.96	B+	87.70	A	83.80	A
47	CHIKKODI	ATHANI	GHS PARTHANAHALL	1	2	79.72	B+	86.95	A	84.06	A
48	CHIKKODI	GOKAK	K.H.P.S. TAVAG	3	1	76.38	B+	85.08	A	81.60	A
49	CHIKKODI	KAGWAD	K.H.P.S.FARIDAKHA NWADI	3	1	78.62	B+	86.00	A	83.05	A
50	SIRSI	MUNDAGOD	GHPS.SULLALLI	1	1	75.88	B+	88.90	A	83.69	A
51	CHIKKODI	KAGWAD	LAXMIDEVI HIGH SCHOOL. K.KITTUR	2	1	74.09	B+	85.09	A	80.69	A
52	GADAG	RON	VIDHYACHETANA KANNADA CANVENT SCHOOL RON	2	4	79.48	B+	80.85	A	80.30	A
53	DAKSHINA KANNADA	BELTHANGA DY	GUPS KANYADI-I	3	2	79.90	B+	80.31	A	80.15	A
54	SIRSI	JOIDA	HPKS SHINDOLLI	1	3	78.55	B+	80.98	A	80.01	A
55	BELGAUM	KITTUR	K.H.P.S BACHANAKI	2	4	76.08	B+	88.42	A	83.48	A
56	KOPPAL	KUSHATGI	HS GAVISIDDESWARA HIREMANNAPUR	2	1	78.67	B+	86.90	A	83.61	A

57	SIRSI	YELLAPUR	SWAMI VIVEKANANDA H P S	2	2	78.24	B+	86.26	A	83.05	A
58	SIRSI	YELLAPUR	HIGHER PRIMARY SCHOOL ALKERI GOWLIWADA	2	4	79.49	B+	88.85	A	85.10	A
59	SIRSI	YELLAPUR	H P S BALAGAR	3	2	76.98	B+	88.81	A	84.08	A
60	CHIKKODI	CHIKKODI	U.H.P.S HIREKODI	3	1	79.71	B+	84.45	A	82.55	A
61	CHIKKODI	CHIKKODI	K.H.P.S. JAINAPURTOT	3	2	76.65	B+	84.14	A	81.14	A
62	CHIKKODI	CHIKKODI	K.H.P.S. SIDDAPURWADI	1	1	74.72	B+	88.23	A	82.82	A
63	CHIKKODI	RAIBAG	KRANTIVEER SANGOLLI RAYANNA KMPS ALAGWADI.	2	2	77.25	B+	82.97	A	80.68	A
64	CHIKMAG ALUR	SRINGERI	GHPS VIDYANAGARA	3	1	78.11	B+	86.22	A	82.97	A
											19
65	CHIKKODI	GOKAK	K.H.P.S.ADIBATTI BADAWANE	1	1	68.73	B	90.29	A+	81.67	A
66	CHIKKODI	KAGWAD	GMHPS SHINALA KAGWAD	1	1	68.74	B	92.17	A+	82.80	A
67	CHIKKODI	ATHANI	MAHANTESH KHPS NADI-INGALAGAON	2	4	64.20	B	92.41	A+	81.13	A
68	DAKSHINA KANNADA	BANTWAL	GUPS NAILA	3	1	63.59	B	92.16	A+	80.73	A
											4
69	CHIKKODI	KAGWAD	KHPS BASAVANAGAR KAGAWAD	1	3	69.51	B	88.31	A	80.79	A
											1
70	BANGALO RE RURAL	DEVANAHALL I	MPGS VIJAYAPURA	2	4	91.52	A+	75.95	B+	82.18	A
71	SIRSI	SIDDAPUR	JAGADAMBA HIGHSCHOOL SARAKULI	2	1	94.23	A+	79.18	B+	85.20	A
72	SIRSI	HALIYAL	ENGLISH MEDIUM H P S DANDELI	2	2	94.26	A+	73.94	B+	82.07	A
											3
73	CHIKKODI	RAIBAG	GHS SAVASSUDDI	1	4	84.70	A	78.12	B+	80.75	A
74	CHIKKODI	HUKKERI	KHPS GUDAGANAHATTI	1	3	82.96	A	78.45	B+	80.25	A
75	CHIKKODI	GOKAK	T.E.S.H.S.MELAMAN AHATTI (AIDED)	2	1	89.95	A	78.97	B+	83.36	A

76	DAKSHINA KANNADA	BANTWAL	AIDED HPS AMMUNJE	2	2	81.70	A	79.79	B+	80.55	A
77	GADAG	GADAG CITY	GOVT. URDU HIGH SCHOOL GADAG	1	2	85.50	A	77.58	B+	80.75	A
78	GADAG	MUNDARAGI	SWAMI VIVEKANAND HPS MUNDARAGI	2	2	84.27	A	78.87	B+	81.03	A
79	DAKSHINA KANNADA	MANGALORE NORTH	GUPS ULLANJE	3	1	89.39	A	77.70	B+	82.38	A
80	DHARWA D	DHARWAD CITY	URDU TTI TCW DHARWAD	2	4	86.67	A	79.64	B+	82.45	A
81	RAMANA GARA	MAGADI	SRI MARUTHI KANNADA HPS GM HALLI	2	4	83.78	A	79.37	B+	81.13	A
82	SIRSI	HALIYAL	G H S B K HALLI	1	4	88.45	A	75.48	B+	80.67	A
83	SIRSI	JOIDA	SRI CHANNABASAVESH WAR HIGH SCHOOL	2	1	89.34	A	78.64	B+	82.92	A
84	SIRSI	SIRSI	MES PRIMARY WITH UPPER PRIMARY	2	2	85.76	A	76.55	B+	80.23	A
85	RAMANA GARA	CHANNAPAT TANNA	GJC IGGALUR	2	3	82.16	A	79.42	B+	80.52	A
86	SIRSI	MUNDAGOD	H P S KATUR	3	1	88.46	A	77.98	B+	82.18	A
87	CHIKMAG ALUR	KOPPA	GHPS KACHKAL	3	1	84.62	A	78.61	B+	81.01	A
											15

ಉಪಸಂಹಾರ:–

ಆರ್.ಟಿ.ಇ ನಿಯಮದಂತೆ ಶಾಲೆಗಳಲ್ಲಿ ಕಟ್ಟಡ, ಮುಖ್ಯಶಿಕ್ಷಕರ ಕೋಣೆ, ಪ್ರತಿ ಶಿಕ್ಷಕರಿಗೆ ಒಂದು ತರಗತಿ ಕೋಣೆ, ರ್‍ಯಾಂಪ್ ವ್ಯವಸ್ಥೆ, ಬಾಲಕ–ಬಾಲಕಿಯರಿಗೆ ಪ್ರತ್ಯೇಕ ಶೌಚಾಲಯ, ಕುಡಿಯುವ ನೀರಿನ ವ್ಯವಸ್ಥೆ, ಪ್ರತ್ಯೇಕ ಅಡುಗೆ ಕೋಣೆ, ಕಾಂಪೌಂಡ್, ಆಟದ ಮೈದಾನ ಈ 9 ಅಂಶಗಳನ್ನು ಎಲ್ಲಾ ವಿದ್ಯಾರ್ಥಿಗಳಿಗೂ ಒದಗಿಸುವುದು ಸರ್ಕಾರ ಇಲ್ಲವೇ ಆಡಳಿತ ಮಂಡಳಿಯ ಆದ್ಯ ಕರ್ತವ್ಯವಾಗಿದೆ. UDISE ಪ್ರಕಾರ ಈ 9 ಅಂಶಗಳನ್ನು ಬಹುತೇಕ ಶಾಲೆಗಳು ಹೊಂದಿವೆ. **ಆದರೆ ಕೆ.ಎಸ್.ಕ್ಯು.ಎ.ಎ.ಸಿ. ಸಂಸ್ಥೆಯು ತಾನು ಸಿದ್ಧಪಡಿಸಿಕೊಂಡಿರುವ ಸೂಚಕ ಹಾಗೂ ಉಪ ಸೂಚಕಗಳಲ್ಲಿ ಆರ್.ಟ.ಇ ಗುರುತಿಸಿದ ಅಂಶಗಳ ನಿರ್ವಹಣೆಯ ಬಗ್ಗೆ ಹೆಚ್ಚಿನ ಒತ್ತು ನೀಡಿದೆ.**

ಎರಡನೆಯದಾಗಿ ಪರಿಷತ್ತು ಶಾಲೆಗೆ ಗ್ರೇಡನ್ನು ನೀಡುವಾಗ ವಿದ್ಯಾರ್ಥಿಗಳ ಕಲಿಕಾ ಸಾಧನೆ ಹಾಗೂ ಶಾಲೆಯಲ್ಲಿ ಕಲಿಕಾ ಪರಿಸರಕ್ಕೆ ಹೆಚ್ಚಿನ ಆದ್ಯತೆ ನೀಡಿದೆ. ಶೇ 60 ರಷ್ಟು ವಿದ್ಯಾರ್ಥಿಗಳ ಕಲಿಕಾ ಸಾಧನೆಗೆ ಹಾಗೂ ಶೇ 24 ರಷ್ಟು ಕಲಿಕಾ ಪರಿಸರಕ್ಕೆ ಒಟ್ಟು ಶೇ 84 ರಷ್ಟು ಕಲಿಕೆಗೆ ಪರಿಗಣಿಸಿದ್ದು ಉತ್ತಮ ಗ್ರೇಡನ್ನು ಪಡೆಯಲು ಶಾಲೆಗಳು ಸಾಹಸ ಪಡಬೇಕಾಗುತ್ತದೆ. ಕಾರಣ 2014–15 ನೇ ಸಾಲಿನಲ್ಲಿ ಶೇ 6.06 ರಷ್ಟು ಶಾಲೆಗಳು ಮಾತ್ರ ಶೇ 80ಕ್ಕಿಂತ ಹೆಚ್ಚಿನ ಸಾಧನೆ ಮಾಡಿದರೆ 2015–16 ನೇ ಸಾಲಿನಲ್ಲಿ ಶೇ 5.95 ರಷ್ಟು ಶಾಲೆಗಳು ಮಾತ್ರ ಶೇ 80 ಕ್ಕಿಂತ ಹೆಚ್ಚಿನ ಸಾಧನೆ ಮಾಡಿವೆ.

****